北杜市総合計画策定に関するアンケート調査報告書

令和７年９月

公益財団法人　山梨総合研究所

目　次

第１部　調査の概要……1

1　調査の目的 ……1

2　調査の内容 ……1

(1)　市民 ……1

(2)　中学生・高校生……1

3　回収結果……1

4　記号の説明と注意点……2

第２部　調査結果（市民）……3

問１　年齢 ……3

問２　性別 ……5

問３　居住地域……6

問４　北杜市内外での居住経験 ……8

問５　居住年数……9

問６　住まいの形態……10

問７　職業など ……12

問８　職場（主に働いている場所）……14

問９　職場における働き方の多様性・柔軟性 ……16

問 10　家族構成 ……18

問 11　高校生以下の子の保護者か ……20

問 12　子の就学状況……21

問 13　結婚しているか……23

問 14　子の人数……23

問 15　理想的な子の人数……24

問 16　結婚の意思……24

問 17　現在の北杜市の住み良さ……25

問 18　誇れるまちか ……26

問 19　住み続けたいか ……27

問 20　住んでいたいと思う理由 ……28

問 21　住み続けたいかわからない、転出したいと思う理由……30

問 22　現在の幸福度 ……33

問 23　10 年後の幸福度……34

問 24　地域の暮らしの満足度……35

問 25　満足度・重要度 ……36

問 26　自由意見 ……39

第 3 部　調査結果（中学生･高校生）　.....42

問 1　学年 42
問 2　学校の種類.....43
問 3　性別 43
問 4　居住地域.....44
問 5　北杜市内外での居住経験 45
問 6　居住年数.....45
問 7　住まいの形態.....46
問 8　家族構成.....47
問 9　現在の北杜市の住み良さ 48
問 10　誇れるまちか 48
問 11　住み続けたいまたは住んでみたいか.....49
問 12　どんなまちであれば住み続けたい、住んでみたいか 50
問 13　現在の幸福度 52
問 14　10 年後の幸福度.....53
問 15　地域の暮らしの満足度 54
問 16　満足度･重要度 55
問 17　自由意見 58

第１部　調査の概要

1　調査の目的

第４次北杜市総合計画の策定にあたり、これからのまちづくりに反映させていくことを目的として、北杜市内在住の市民、中学生及び高校生（一部北杜市内の中学校及び高等学校に通学中の生徒も含む）に対し、身近な環境や暮らしの満足度などについてアンケートを実施した。

2　調査の内容

(1)　市民

① 調 査 対 象　北杜市内在住の満 18 歳以上の者（高校生を除く）

② 調査対象者数　3,000 人

③ 調 査 方 法　郵送により配布し、郵送または Web 回答により回収

④ 調 査 期 間　令和７年７月７日から令和７年７月 31 日

(2)　中学生・高校生

① 調 査 対 象　北杜市内の中学校・高等学校に通学している生徒及び北杜市内在住の中学生・高校生（13～18 歳）

② 調査対象者数　2,500 人

③ 調 査 方 法　各学校及び広報８月号で周知し、Web 回答により回収

④ 調 査 期 間　令和７年７月７日から令和７年８月 31 日

3　回収結果

	市民	中学生・高校生	合計
配布数	3,000 件	2,500 件	5,500 件
回答数	1,754 件	1,170 件	2,924 件
回答率	58.5%	46.8%	53.2%

4　記号の説明と注意点

（SA）…… 単一回答（Single Answer）の略。選択回答は１項目のみ。
（MA）…… 複数回答（Multi Answer）の略。一部回答を限定しているものもある。
また、合計回答率は 100%を超える場合がある。
（FA）…… 自由回答（Free Answer）の略。回答者の考えを自由に記入するもの。
n …… 回答者数（number）を表す。「n ＝100」は、回答者数が 100 人ということ。

回答項目の構成比は、小数点第二位を四捨五入しているため、各項目の合計が 100%にならない場合がある。

北杜市市民意識調査（令和４年度実施）では、無回答を除いて集計し、割合を算出しているが、本調査では、調査結果との比較をするため、令和４年度の結果に「無回答」を項目として追加し、割合を再計算し、今回の調査結果と比較を行っている。そのため、2022 年度の報告書と一部割合が異なる箇所がある。

第２部　調査結果（市民）

問１　年齢

年齢をご回答ください。（令和７（2025）年４月１日現在）（１つに〇）

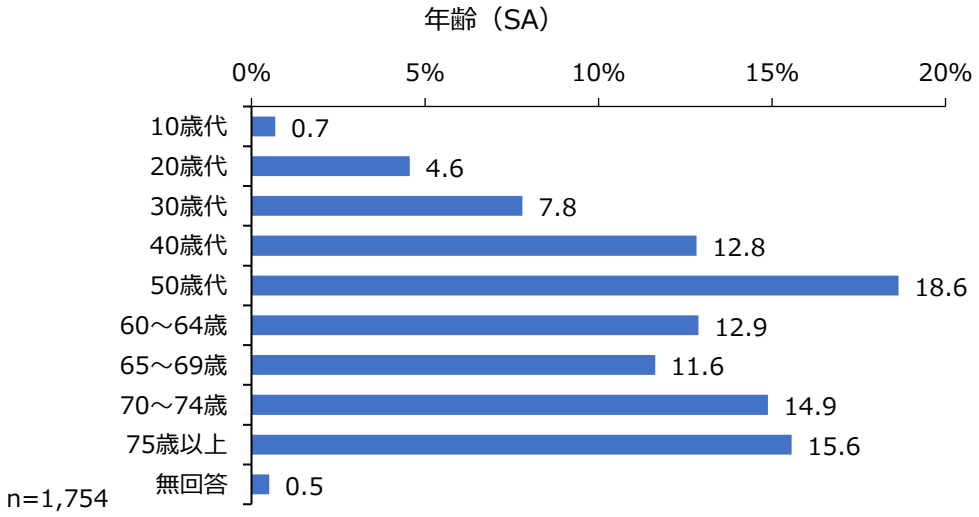

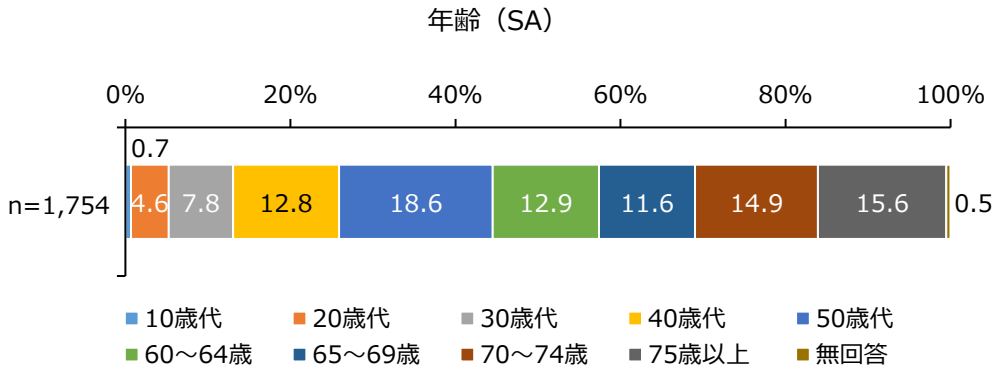

	n	%
10 歳代	12	0.7
20 歳代	80	4.6
30 歳代	137	7.8
40 歳代	225	12.8
50 歳代	327	18.6
60～64 歳	226	12.9
65～69 歳	204	11.6
70～74 歳	261	14.9
75 歳以上	273	15.6
無回答	9	0.5
	1,754	100.0

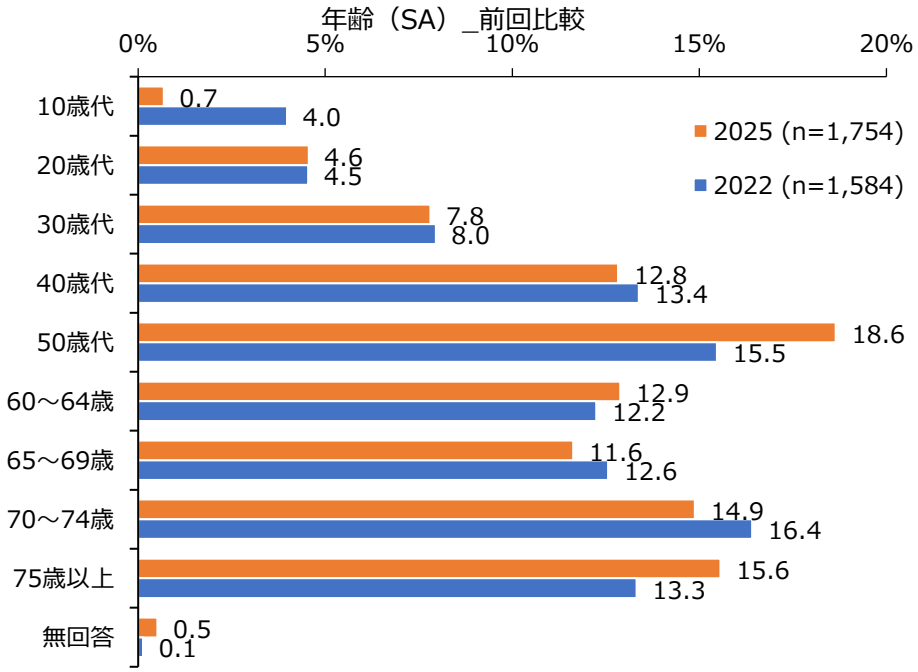

	n		%	
	2025 年	2022 年	2025 年	2022 年
10 歳代	12	63	0.7	4.0
20 歳代	80	72	4.6	4.5
30 歳代	137	126	7.8	8.0
40 歳代	225	212	12.8	13.4
50 歳代	327	245	18.6	15.5
60～64 歳	226	194	12.9	12.2
65～69 歳	204	199	11.6	12.6
70～74 歳	261	260	14.9	16.4
75 歳以上	273	211	15.6	13.3
無回答	9	2	0.5	0.1
	1,754	1,584	100.0	100.0

問 2　性別

性別をご回答ください。（1 つに〇）

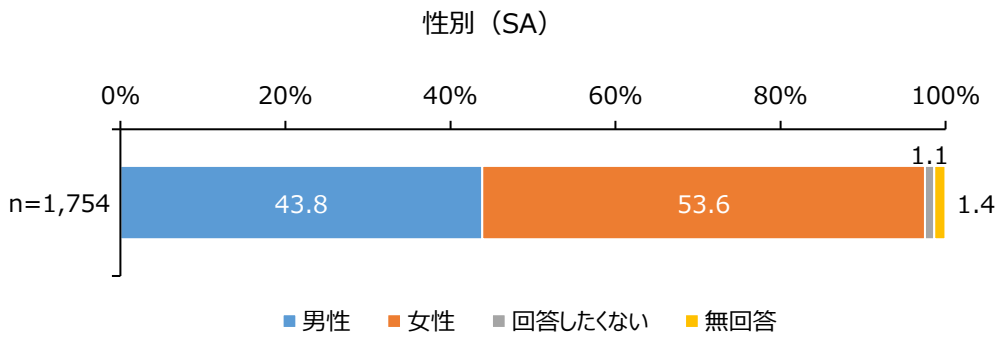

	n	%
男性	769	43.8
女性	941	53.6
回答したくない	20	1.1
無回答	24	1.4
	1,754	100.0

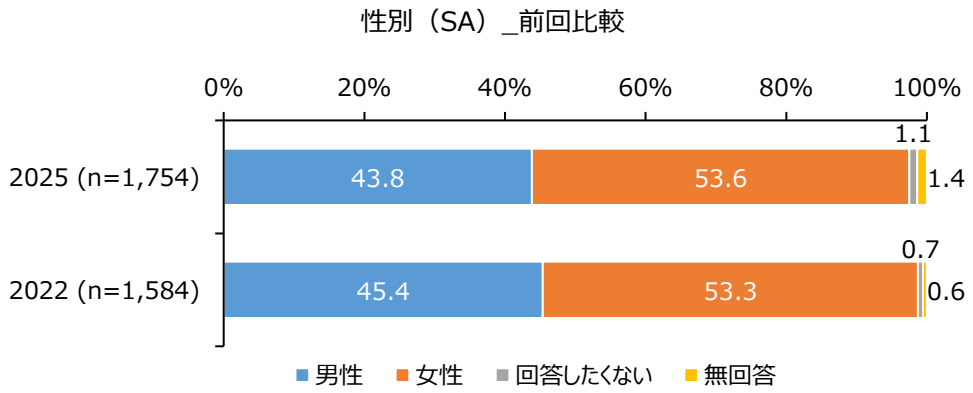

	n		%	
	2025 年	2022 年	2025 年	2022 年
男性	769	719	43.8	45.4
女性	941	845	53.6	53.3
回答したくない	20	11	1.1	0.7
無回答	24	9	1.4	0.6
	1,754	1,584	100.0	100.0

問 3　居住地域

居住地域をご回答ください。（1 つに〇）

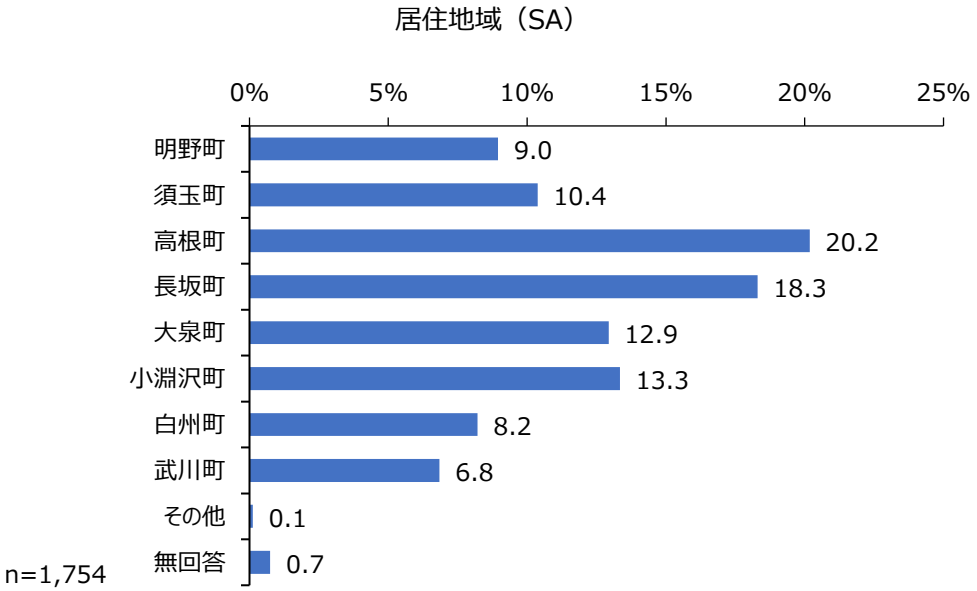

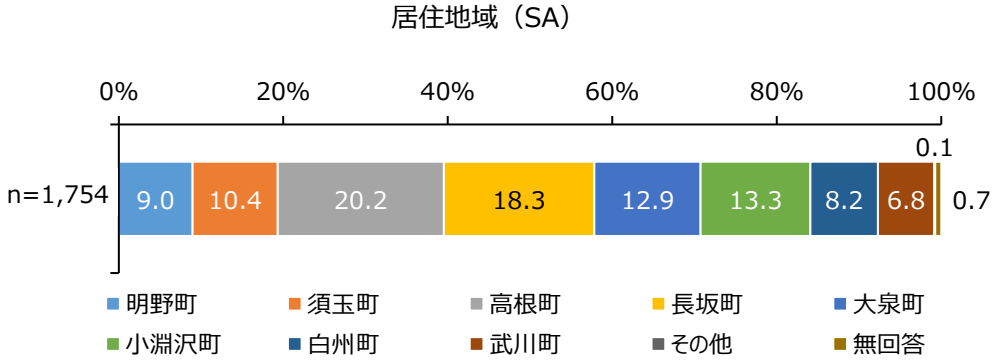

	n	%
明野町	157	9.0
須玉町	182	10.4
高根町	354	20.2
長坂町	321	18.3
大泉町	227	12.9
小淵沢町	234	13.3
白州町	144	8.2
武川町	120	6.8
その他	2	0.1
無回答	13	0.7
	1,754	100.0

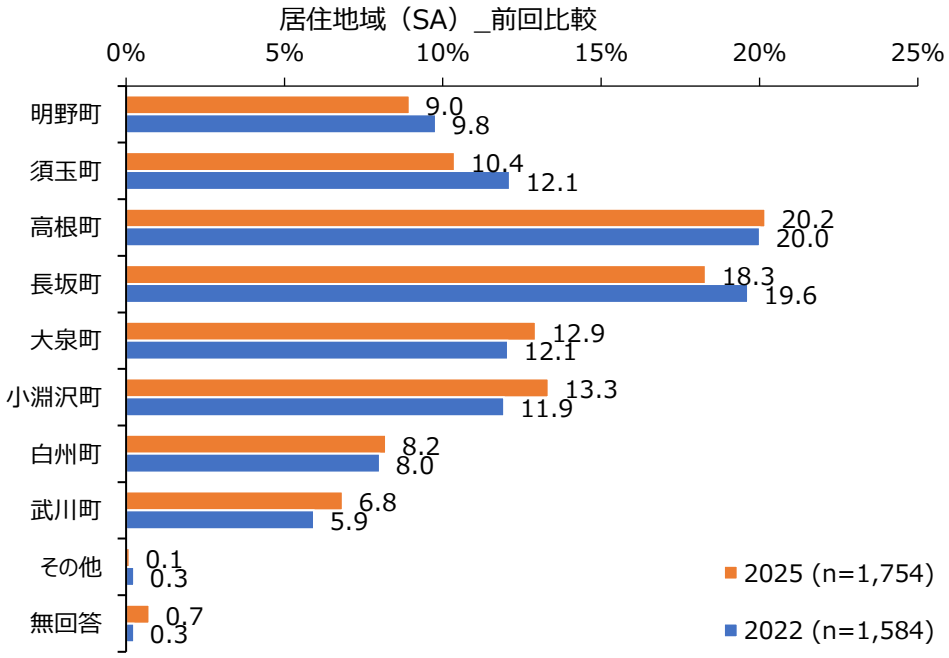

	n		%	
	2025 年	2022 年	2025 年	2022 年
明野町	157	155	9.0	9.8
須玉町	182	192	10.4	12.1
高根町	354	317	20.2	20.0
長坂町	321	311	18.3	19.6
大泉町	227	191	12.9	12.1
小淵沢町	234	189	13.3	11.9
白州町	144	127	8.2	8.0
武川町	120	94	6.8	5.9
その他	2	4	0.1	0.3
無回答	13	4	0.7	0.3
	1,754	1,584	100.0	100.0

問４　北杜市内外での居住経験

北杜市内外での居住経験をご回答ください。（1 つに〇）
※北杜市に合併する前の地域も含めお書きください。

北杜市内外での居住経験（SA）

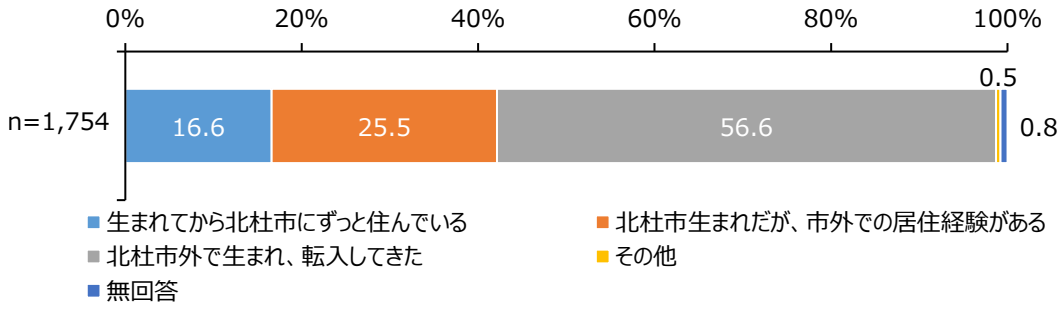

	n	%
生まれてから北杜市にずっと住んでいる	291	16.6
北杜市生まれだが、市外での居住経験がある	448	25.5
北杜市外で生まれ、転入してきた	992	56.6
その他	9	0.5
無回答	14	0.8
	1,754	100.0

北杜市内外での居住経験（SA）_前回比較

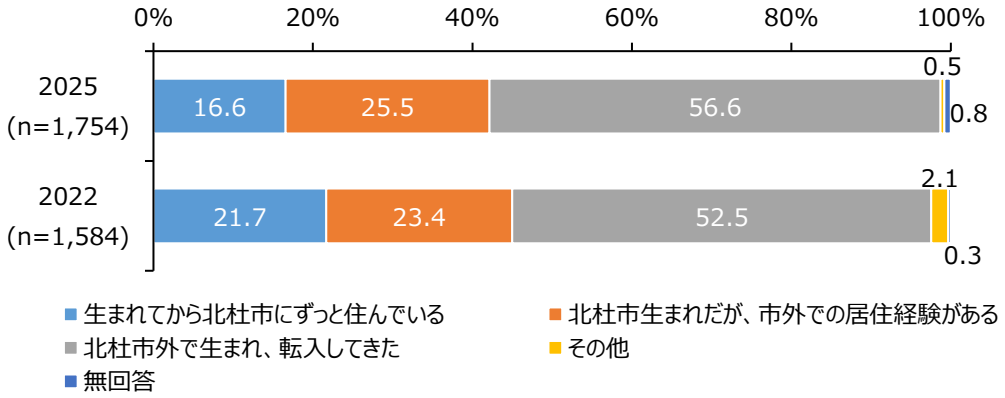

	n		%	
	2025 年	2022 年	2025 年	2022 年
生まれてから北杜市にずっと住んでいる	291	343	16.6	21.7
北杜市生まれだが、市外での居住経験がある	448	370	25.5	23.4
北杜市外で生まれ、転入してきた	992	832	56.6	52.5
その他	9	34	0.5	2.1
無回答	14	5	0.8	0.3
	1,754	1,584	100.0	100.0

問 5　居住年数

北杜市に住んで何年になりますか。（1 つに〇）

※居住年数は実際に生活した期間の合計年数をお答えください。また、北杜市に合併する前の地域での居住年数も含めてお書きください。

居住年数（SA）

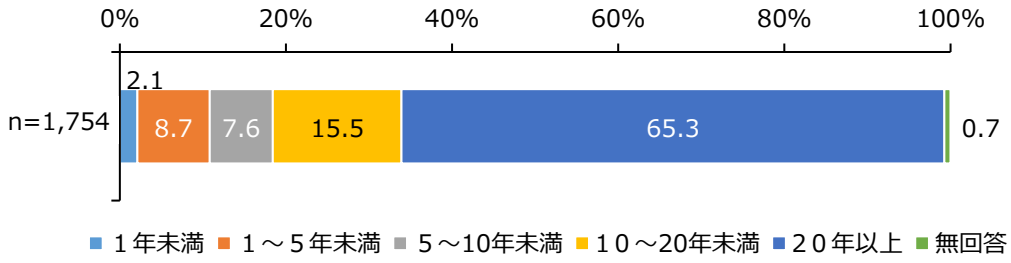

	n	%
1 年未満	37	2.1
1 ～ 5 年未満	153	8.7
5 ～10 年未満	133	7.6
1 0 ～20 年未満	272	15.5
2 0 年以上	1,146	65.3
無回答	13	0.7
	1,754	100.0

居住年数（SA）_前回比較

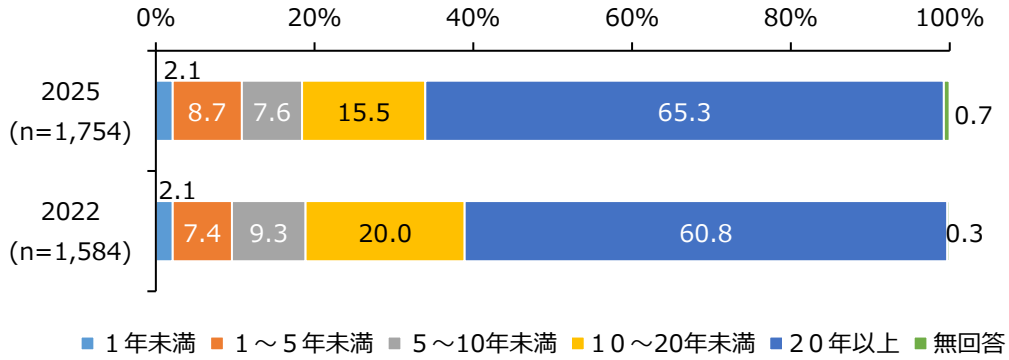

	n		%	
	2025 年	2022 年	2025 年	2022 年
1 年未満	37	34	2.1	2.1
1 ～ 5 年未満	153	118	8.7	7.4
5 ～10 年未満	133	147	7.6	9.3
1 0 ～20 年未満	272	317	15.5	20.0
2 0 年以上	1,146	963	65.3	60.8
無回答	13	5	0.7	0.3
	1,754	1,584	100.0	100.0

問 6　住まいの形態

住まいの形態は、次のうちどれですか。（1 つに〇）

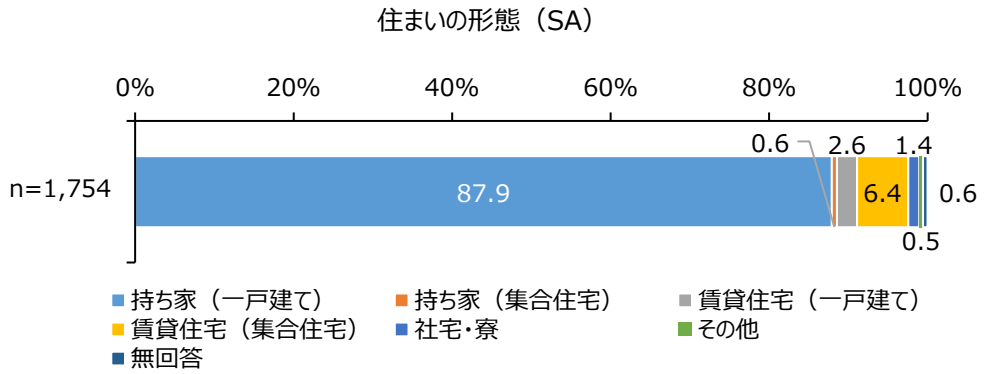

	n	%
持ち家（一戸建て）	1,542	87.9
持ち家（集合住宅）	11	0.6
賃貸住宅（一戸建て）	45	2.6
賃貸住宅（集合住宅）	113	6.4
社宅・寮	24	1.4
その他	9	0.5
無回答	10	0.6
	1,754	100.0

住まいの形態（SA）_前回比較

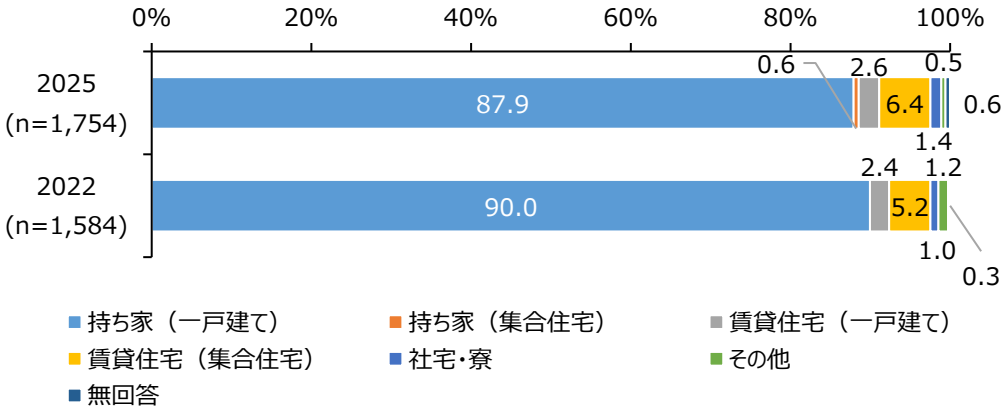

	n		%	
	2025 年	2022 年	2025 年	2022 年
持ち家（一戸建て）	1,542	1,425	87.9	90.0
持ち家（集合住宅）	11	-	0.6	-
賃貸住宅（一戸建て）	45	38	2.6	2.4
賃貸住宅（集合住宅）	113	82	6.4	5.2
社宅・寮	24	16	1.4	1.0
その他	9	19	0.5	1.2
無回答	10	4	0.6	0.3
	1,754	1,584	100.0	100.0

※選択肢「持ち家（集合住宅）」は、2022 年度にはない。

※選択肢「賃貸住宅（集合住宅）」は、2022 年度では「賃貸住宅（アパート）」。

問 7　職業など

あなたの職業などは次のうちどれですか。（主なもの 1 つに〇）

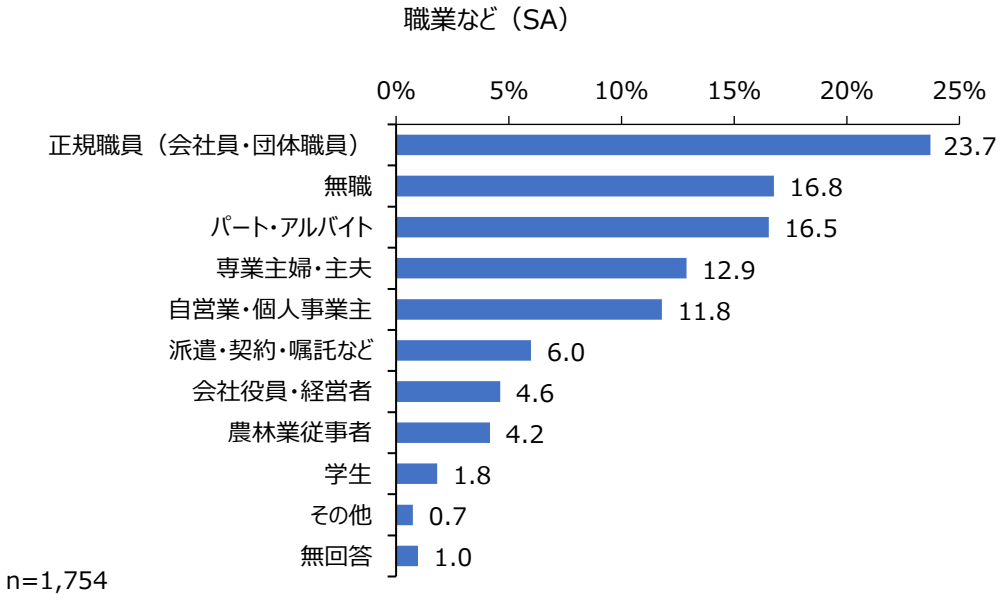

	n	%
正規職員（会社員・団体職員）	416	23.7
無職	294	16.8
パート・アルバイト	290	16.5
専業主婦・主夫	226	12.9
自営業・個人事業主	207	11.8
派遣・契約・嘱託など	105	6.0
会社役員・経営者	81	4.6
農林業従事者	73	4.2
学生	32	1.8
その他	13	0.7
無回答	17	1.0
	1,754	100.0

職業など（SA）_前回比較

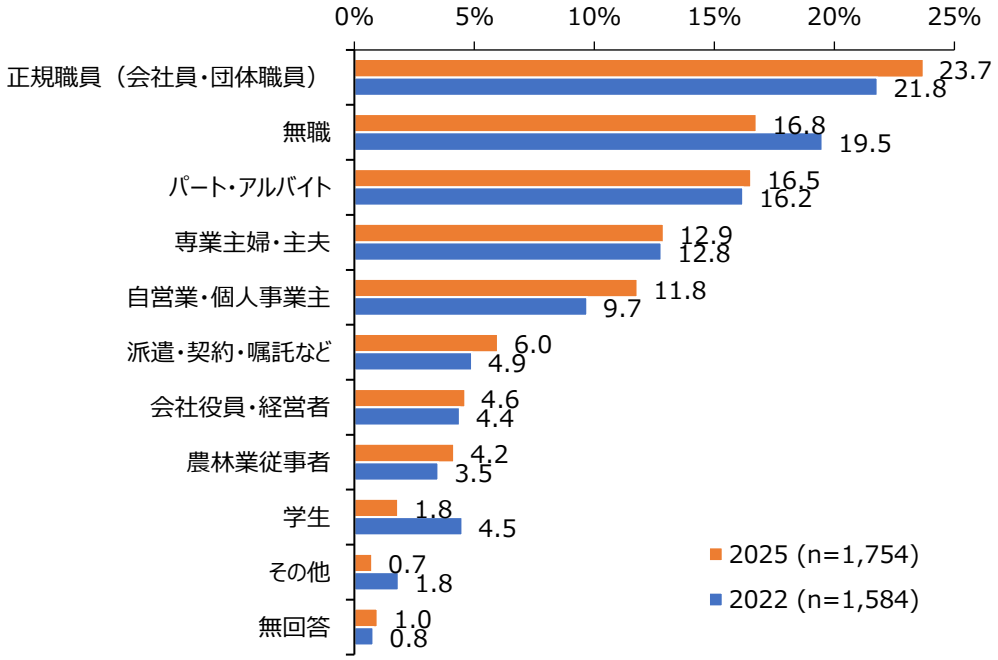

	n		%	
	2025 年	2022 年	2025 年	2022 年
正規職員（会社員・団体職員）	416	345	23.7	21.8
無職	294	309	16.8	19.5
パート・アルバイト	290	257	16.5	16.2
専業主婦・主夫	226	202	12.9	12.8
自営業・個人事業主	207	154	11.8	9.7
派遣・契約・嘱託など	105	78	6.0	4.9
会社役員・経営者	81	70	4.6	4.4
農林業従事者	73	55	4.2	3.5
学生	32	72	1.8	4.5
その他	13	29	0.7	1.8
無回答	17	13	1.0	0.8
	1,754	1,584	100.0	100.0

※2022 年度の選択肢「学生」は、「高校生」と「学生（高校生を除く）」の合計。

問 8　職場（主に働いている場所）

【就業している方】

あなたの職場（主に働いている場所）は、どちらですか。（1 つに〇）

職場（主に働いている場所）（SA）

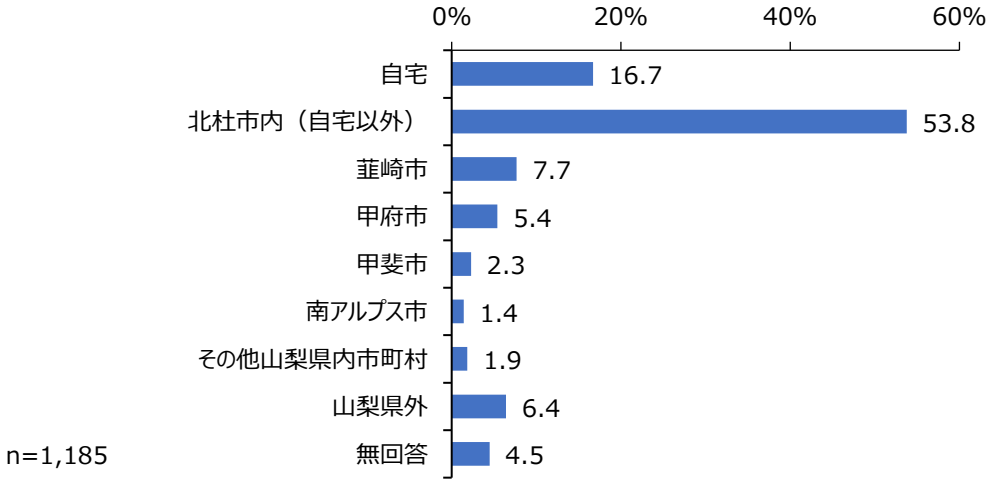

	n	%
自宅	198	16.7
北杜市内（自宅以外）	637	53.8
韮崎市	91	7.7
甲府市	64	5.4
甲斐市	27	2.3
南アルプス市	17	1.4
その他山梨県内市町村	22	1.9
山梨県外	76	6.4
無回答	53	4.5
	1,185	100.0

※問 7 のうち、「無職」、「専業主婦・主夫」、「学生」、「無回答」を除く。

職場（主に働いている場所）（SA）_前回比較

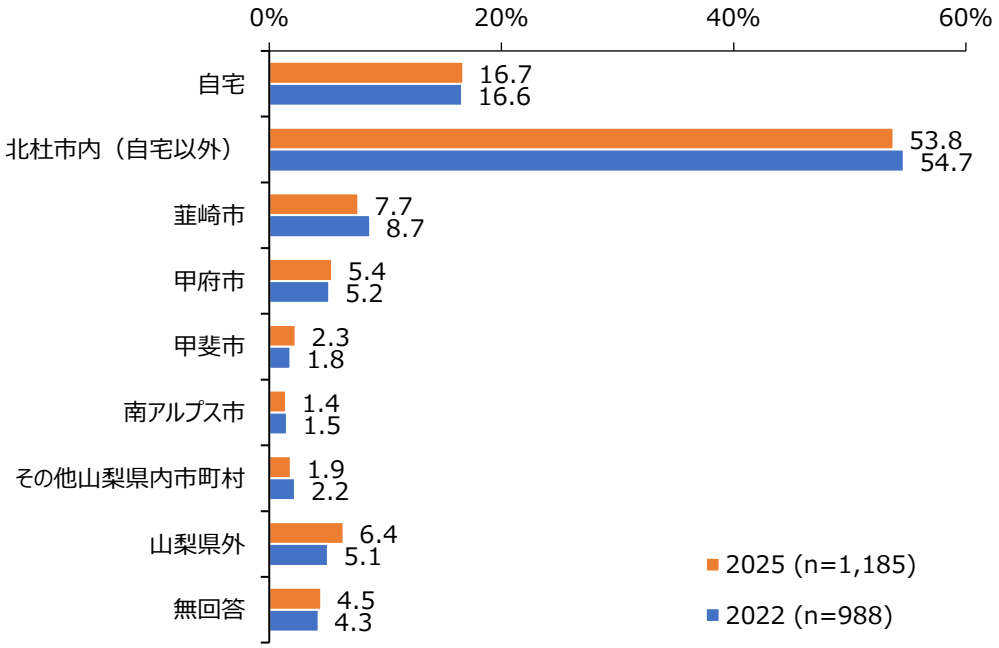

	n		%	
	2025 年	2022 年	2025 年	2022 年
自宅	198	164	16.7	16.6
北杜市内（自宅以外）	637	540	53.8	54.7
韮崎市	91	86	7.7	8.7
甲府市	64	51	5.4	5.2
甲斐市	27	18	2.3	1.8
南アルプス市	17	15	1.4	1.5
その他山梨県内市町村	22	22	1.9	2.2
山梨県外	76	50	6.4	5.1
無回答	53	42	4.5	4.3
	1,185	988	100.0	100.0

問 9　職場における働き方の多様性・柔軟性

【就業している方】

あなたの職場は、子育てや介護との両立支援、リモートワークの導入、性別・価値観などに関わらず活躍できるなど、働き方に多様性・柔軟性がありますか。（1 つに〇）

職場は、子育てや介護との両立支援、リモートワークの導入、性別・価値観などに関わらず活躍できるなど、働き方に多様性・柔軟性があるか（SA）

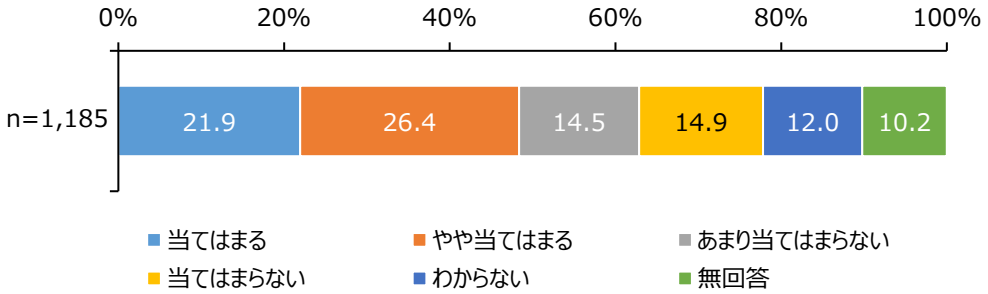

	n	%
当てはまる	260	21.9
やや当てはまる	313	26.4
あまり当てはまらない	172	14.5
当てはまらない	177	14.9
わからない	142	12.0
無回答	121	10.2
	1,185	100.0

※問 7 のうち、「無職」、「専業主婦・主夫」、「学生」、「無回答」を除く。

職場は、子育てや介護との両立支援、リモートワークの導入、性別・価値観などに関わらず活躍できるなど、働き方に多様性・柔軟性があるか（SA）_前回比較

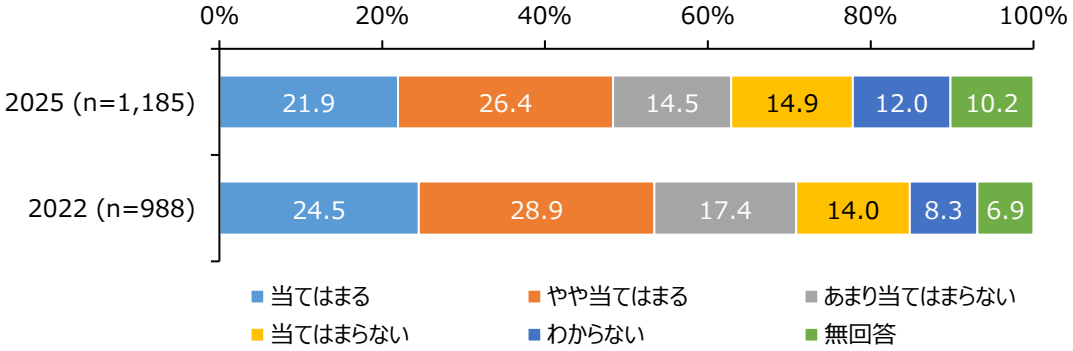

	n		%	
	2025 年	2022 年	2025 年	2022 年
当てはまる	260	242	21.9	24.5
やや当てはまる	313	286	26.4	28.9
あまり当てはまらない	172	172	14.5	17.4
当てはまらない	177	138	14.9	14.0
わからない	142	82	12.0	8.3
無回答	121	68	10.2	6.9
	1,185	988	100.0	100.0

問 10　家族構成

ご家族の構成をお答えください。（1 つに〇）

家族構成（SA）

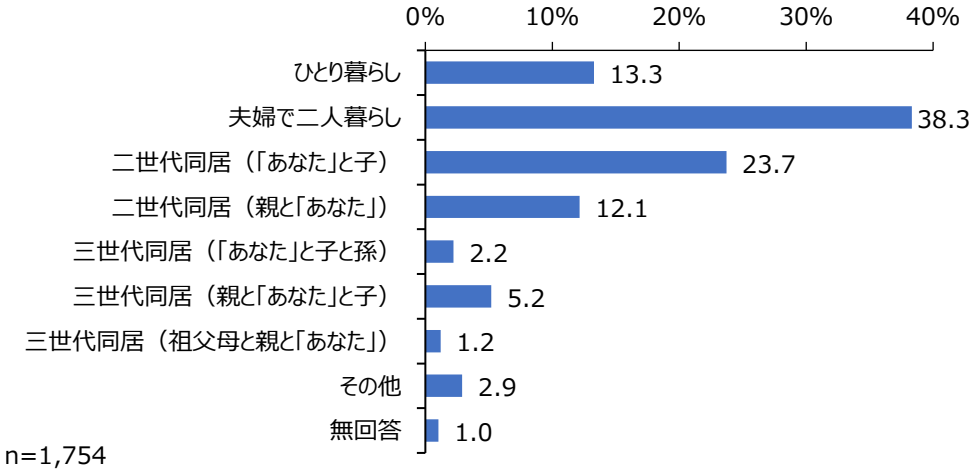

	n	%
ひとり暮らし	233	13.3
夫婦で二人暮らし	672	38.3
二世代同居（「あなた」と子）	416	23.7
二世代同居（親と「あなた」）	213	12.1
三世代同居（「あなた」と子と孫）	39	2.2
三世代同居（親と「あなた」と子）	91	5.2
三世代同居（祖父母と親と「あなた」）	21	1.2
その他	51	2.9
無回答	18	1.0
	1,754	100.0

家族構成（SA）_前回比較

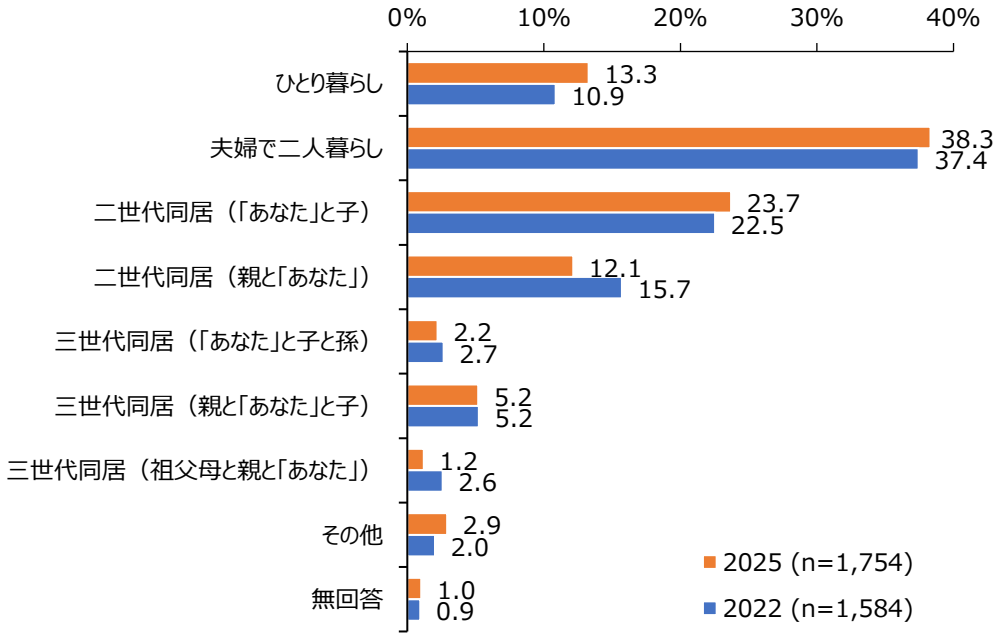

	n		%	
	2025 年	2022 年	2025 年	2022 年
ひとり暮らし	233	172	13.3	10.9
夫婦で二人暮らし	672	593	38.3	37.4
二世代同居（「あなた」と子）	416	357	23.7	22.5
二世代同居（親と「あなた」）	213	249	12.1	15.7
三世代同居（「あなた」と子と孫）	39	42	2.2	2.7
三世代同居（親と「あなた」と子）	91	83	5.2	5.2
三世代同居（祖父母と親と「あなた」）	21	41	1.2	2.6
その他	51	32	2.9	2.0
無回答	18	15	1.0	0.9
	1,754	1,584	100.0	100.0

問 11　高校生以下の子の保護者か

高校生以下のお子さんの保護者ですか。（1 つに〇）

高校生以下の子の保護者か（SA）

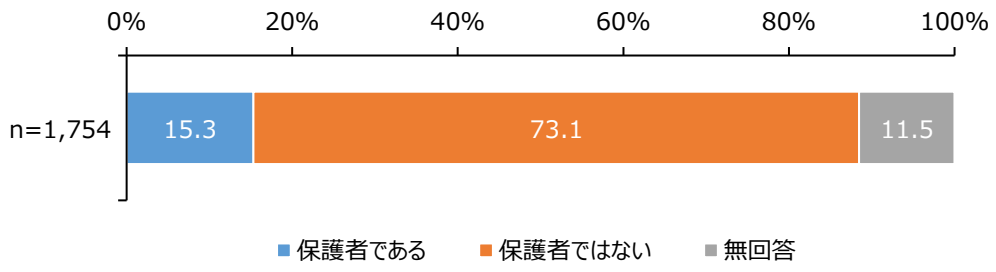

	n	%
保護者である	269	15.3
保護者ではない	1,283	73.1
無回答	202	11.5
	1,754	100.0

高校生以下の子の保護者か（SA）_前回比較

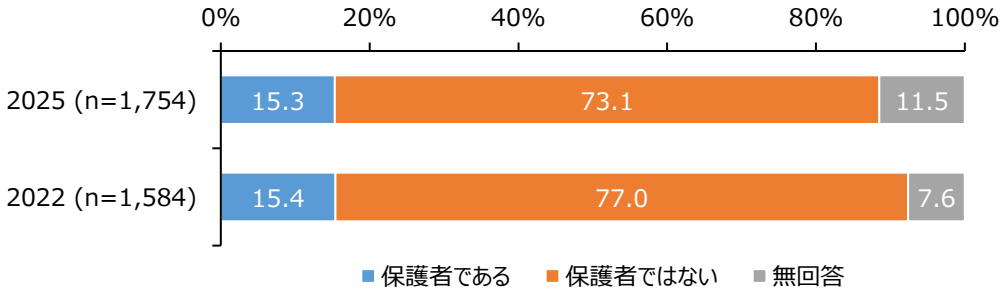

	n		%	
	2025	2022	2025	2022
保護者である	269	244	15.3	15.4
保護者ではない	1,283	1,219	73.1	77.0
無回答	202	121	11.5	7.6
	1,754	1,584	100.0	100.0

問 12　子の就学状況

【問 11 で「はい」と回答した方】

お子さんの就学状況をお答えください。（あてはまるものすべてに〇）

子の就学状況（MA）

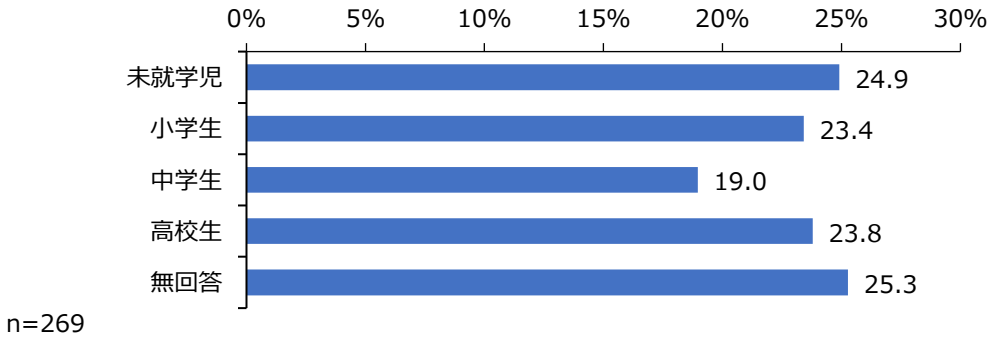

	n	%
未就学児	67	24.9
小学生	63	23.4
中学生	51	19.0
高校生	64	23.8
無回答	68	25.3

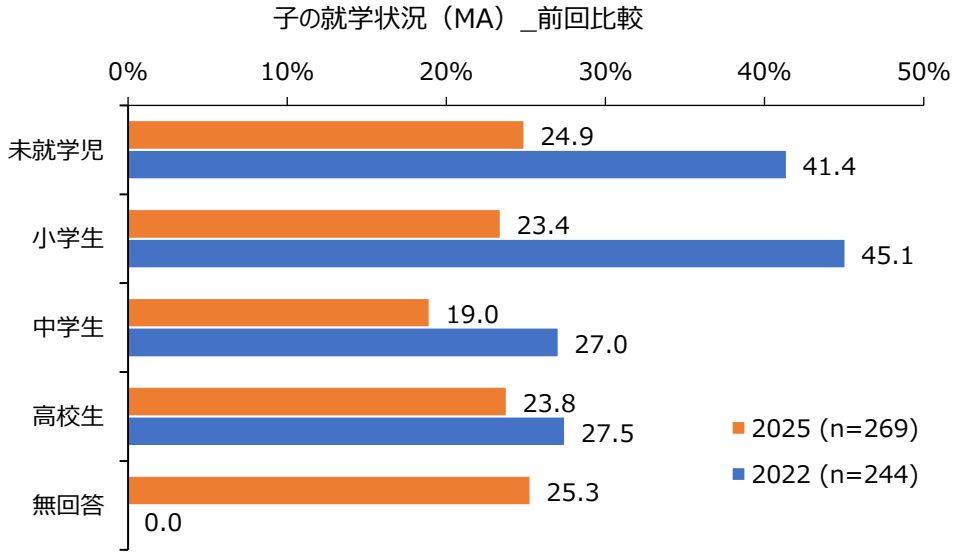

	n		%	
	2025 年	2022 年	2025 年	2022 年
未就学児	67	101	24.9	41.4
小学生	63	110	23.4	45.1
中学生	51	66	19.0	27.0
高校生	64	67	23.8	27.5
無回答	68	0	25.3	0.0

※2022 年度の「未就学児」は、「幼稚園・保育園・認定こども園に入園する前の子ども」と「幼稚園・保育園・認定こども園に通う子ども」の合計から、どちらもいると回答した件数を引いた数。

問 13　結婚しているか

あなたは、結婚していますか。（1 つに〇）

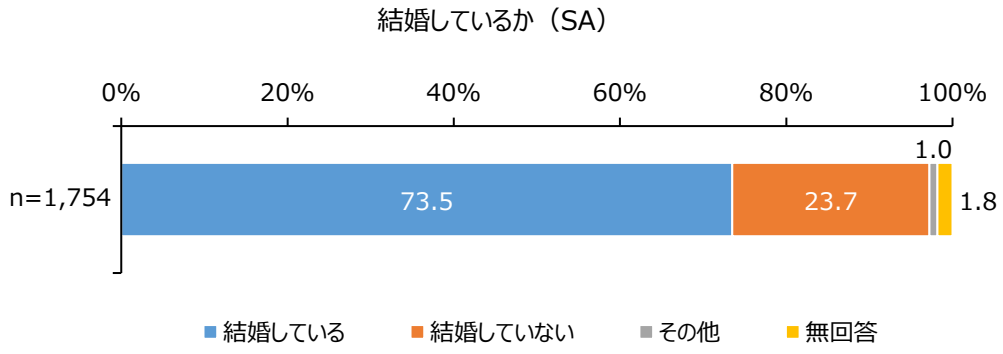

	n	%
結婚している	1,289	73.5
結婚していない	416	23.7
その他	17	1.0
無回答	32	1.8
	1,754	100.0

問 14　子の人数

あなたには現在お子さんはいますか。（1 つに〇）

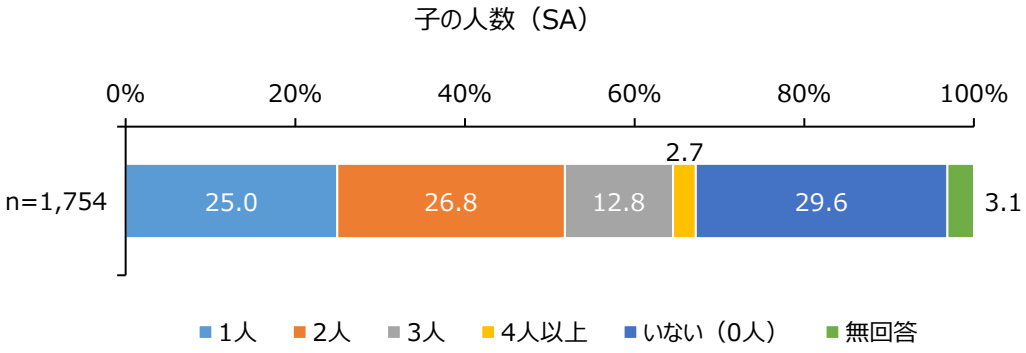

	n	%
1 人	438	25.0
2 人	470	26.8
3 人	224	12.8
4 人以上	47	2.7
いない（0 人）	520	29.6
無回答	55	3.1
	1,754	100.0

問 15　理想的な子の人数

あなたの理想的な子供の数は何人ですか。（1 つに○）

理想的な子の人数（SA）

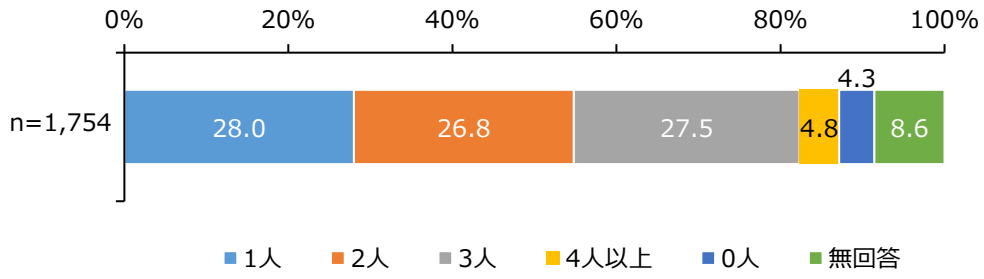

	n	%
1 人	491	28.0
2 人	470	26.8
3 人	483	27.5
4 人以上	85	4.8
0 人	75	4.3
無回答	150	8.6
	1,754	100.0

問 16　結婚の意思

【問 13 で「結婚していない」と回答した方】

あなたは、将来、結婚する意思はありますか。（1 つに○）

将来、結婚する意思はあるか（SA）

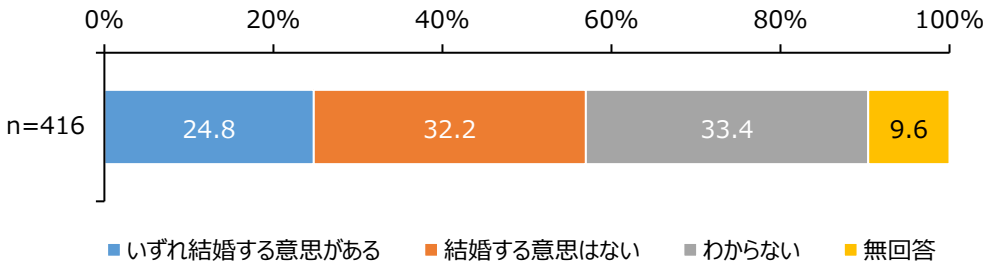

	n	%
いずれ結婚する意思がある	103	24.8
結婚する意思はない	134	32.2
わからない	139	33.4
無回答	40	9.6
	416	100.0

問 17　現在の北杜市の住み良さ

現在の北杜市（お住まいの地域）の住み良さをどのように感じていますか。（1 つに〇）

現在の北杜市（お住まいの地域）の住み良さ（SA）

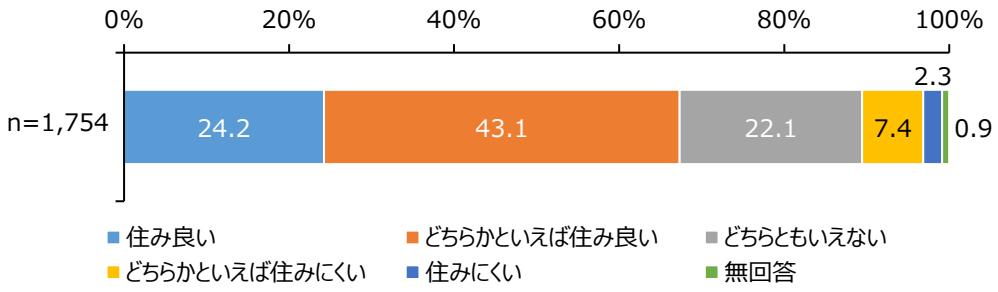

	n	%
住み良い	425	24.2
どちらかといえば住み良い	756	43.1
どちらともいえない	388	22.1
どちらかといえば住みにくい	130	7.4
住みにくい	40	2.3
無回答	15	0.9
	1,754	100.0

現在の北杜市（お住まいの地域）の住み良さ（SA）_前回比較

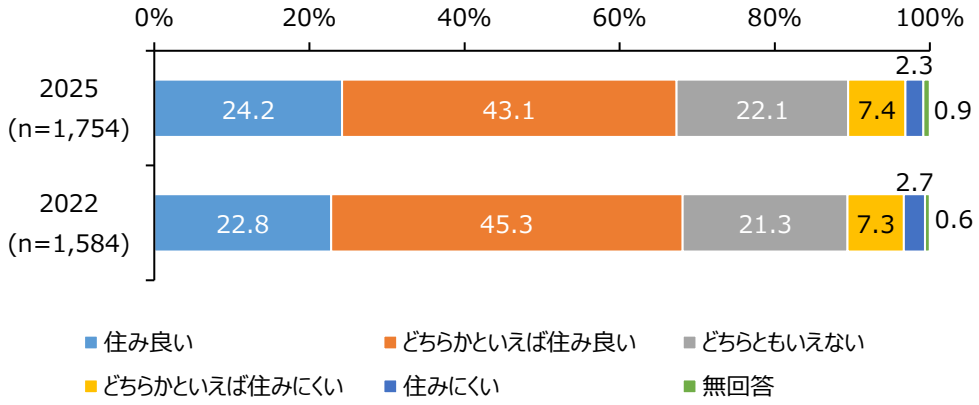

	n		%	
	2025 年	2022 年	2025 年	2022 年
住み良い	425	361	24.2	22.8
どちらかといえば住み良い	756	718	43.1	45.3
どちらともいえない	388	337	22.1	21.3
どちらかといえば住みにくい	130	115	7.4	7.3
住みにくい	40	43	2.3	2.7
無回答	15	10	0.9	0.6
	1,754	1,584	100.0	100.0

問 18　誇れるまちか

北杜市は他の地域の人たちに誇れるまちですか。（1 つに〇）

北杜市は他の地域の人たちに誇れるまちか（SA）

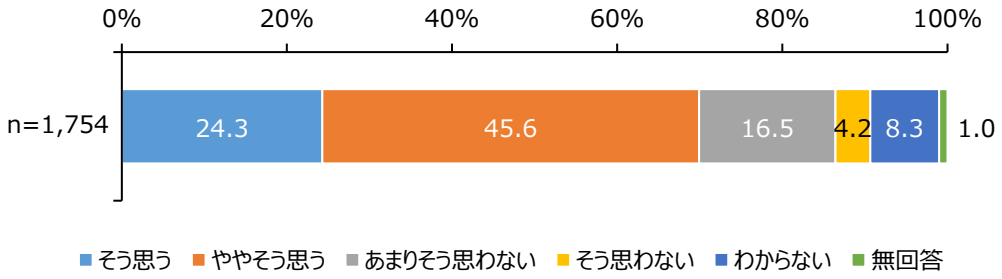

	n	%
そう思う	426	24.3
ややそう思う	800	45.6
あまりそう思わない	290	16.5
そう思わない	74	4.2
わからない	146	8.3
無回答	18	1.0
	1,754	100.0

北杜市は他の地域の人たちに誇れるまちか（SA）_前回比較

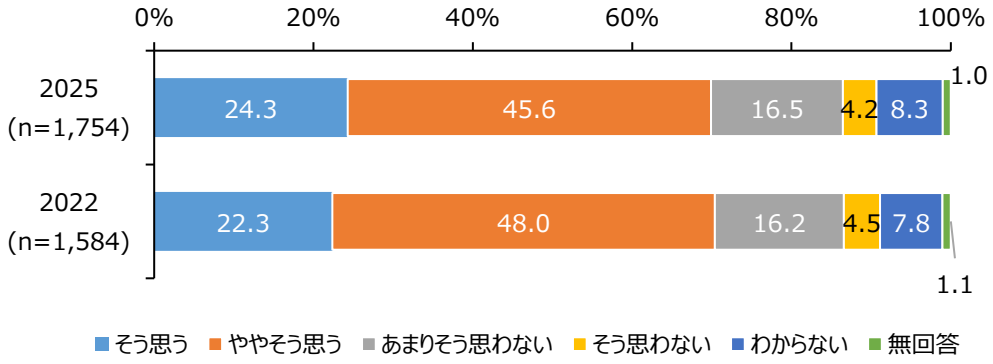

	n		%	
	2025 年	2022 年	2025 年	2022 年
そう思う	426	354	24.3	22.3
ややそう思う	800	761	45.6	48.0
あまりそう思わない	290	256	16.5	16.2
そう思わない	74	72	4.2	4.5
わからない	146	124	8.3	7.8
無回答	18	17	1.0	1.1
	1,754	1,584	100.0	100.0

問 19　住み続けたいか

あなたはこれからも北杜市に住み続けたいと思いますか。（1 つに〇）

これからも北杜市に住み続けたいと思うか（SA）

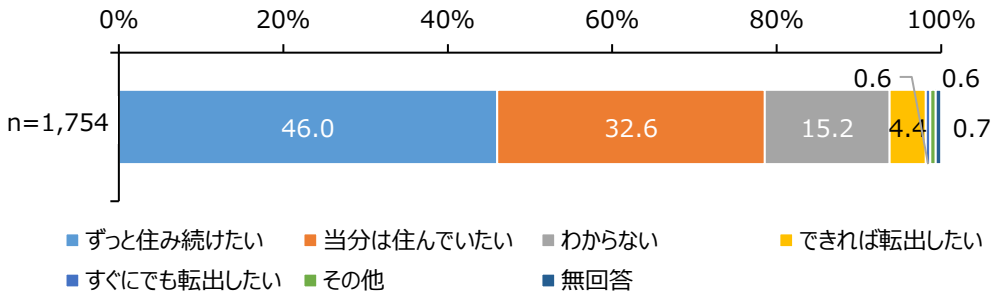

	n	%
ずっと住み続けたい	807	46.0
当分は住んでいたい	571	32.6
わからない	266	15.2
できれば転出したい	77	4.4
すぐにでも転出したい	10	0.6
その他	11	0.6
無回答	12	0.7
	1,754	100.0

これからも北杜市に住み続けたいと思うか（SA）_前回比較

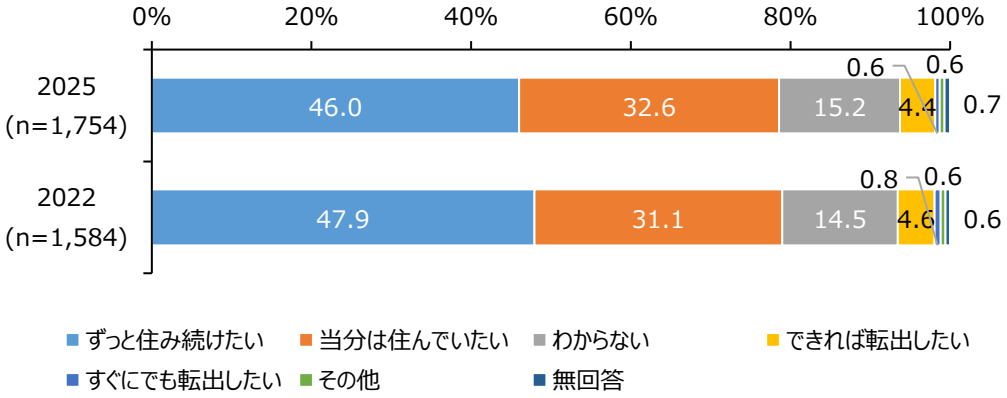

	n		%	
	2025 年	2022 年	2025 年	2022 年
ずっと住み続けたい	807	759	46.0	47.9
当分は住んでいたい	571	492	32.6	31.1
わからない	266	229	15.2	14.5
できれば転出したい	77	73	4.4	4.6
すぐにでも転出したい	10	12	0.6	0.8
その他	11	10	0.6	0.6
無回答	12	9	0.7	0.6
	1,754	1,584	100.0	100.0

問 20　住んでいたいと思う理由

【問 19 で「ずっと住み続けたい」または「当分は住んでいたい」と回答した方】
北杜市に住んでいたいと思う理由をご回答ください。（あてはまるものすべてに〇）

北杜市に住んでいたいと思う理由（MA）

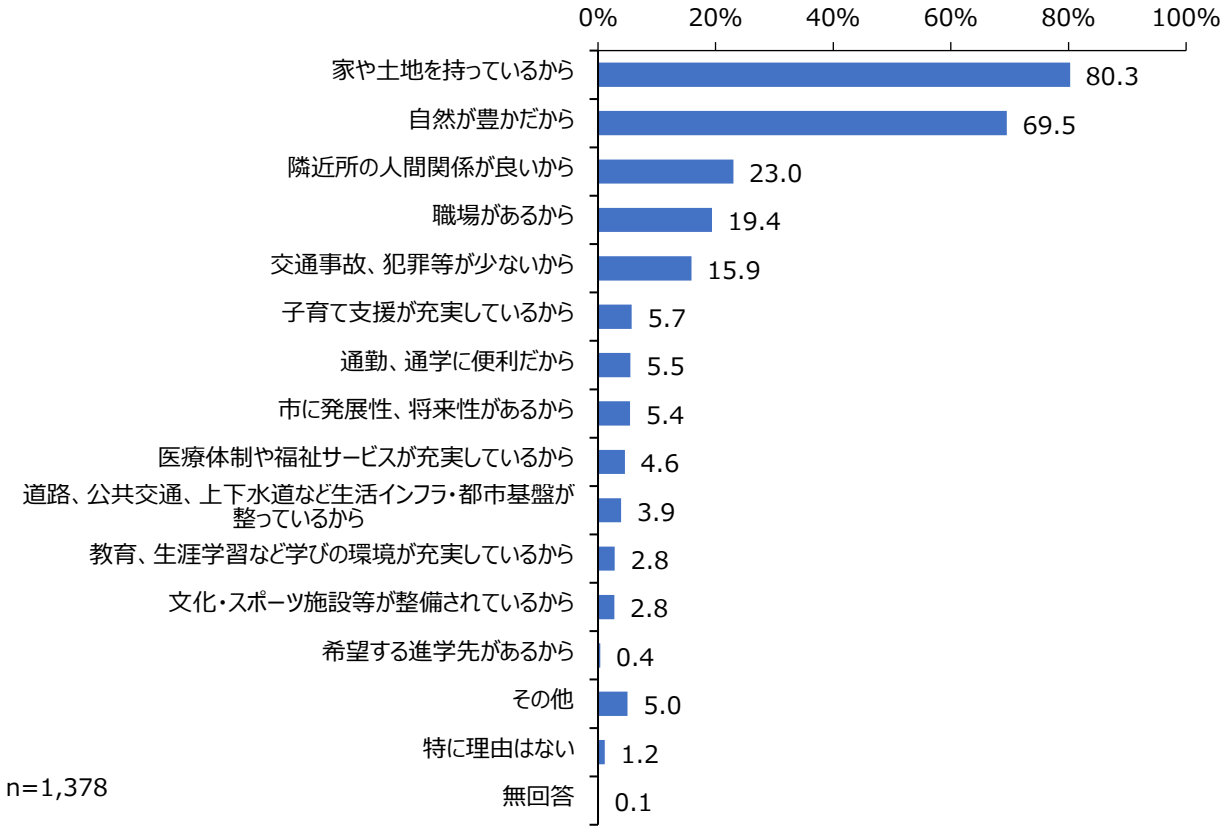

	n	%
家や土地を持っているから	1,106	80.3
自然が豊かだから	958	69.5
隣近所の人間関係が良いから	317	23.0
職場があるから	267	19.4
交通事故、犯罪等が少ないから	219	15.9
子育て支援が充実しているから	79	5.7
通勤、通学に便利だから	76	5.5
市に発展性、将来性があるから	75	5.4
医療体制や福祉サービスが充実しているから	63	4.6
道路、公共交通、上下水道など生活インフラ・都市基盤が整っているから	54	3.9
教育、生涯学習など学びの環境が充実しているから	39	2.8
文化・スポーツ施設等が整備されているから	38	2.8
希望する進学先があるから	5	0.4
その他	69	5.0
特に理由はない	16	1.2
無回答	1	0.1

北杜市に住んでいたいと思う理由（MA）_前回比較

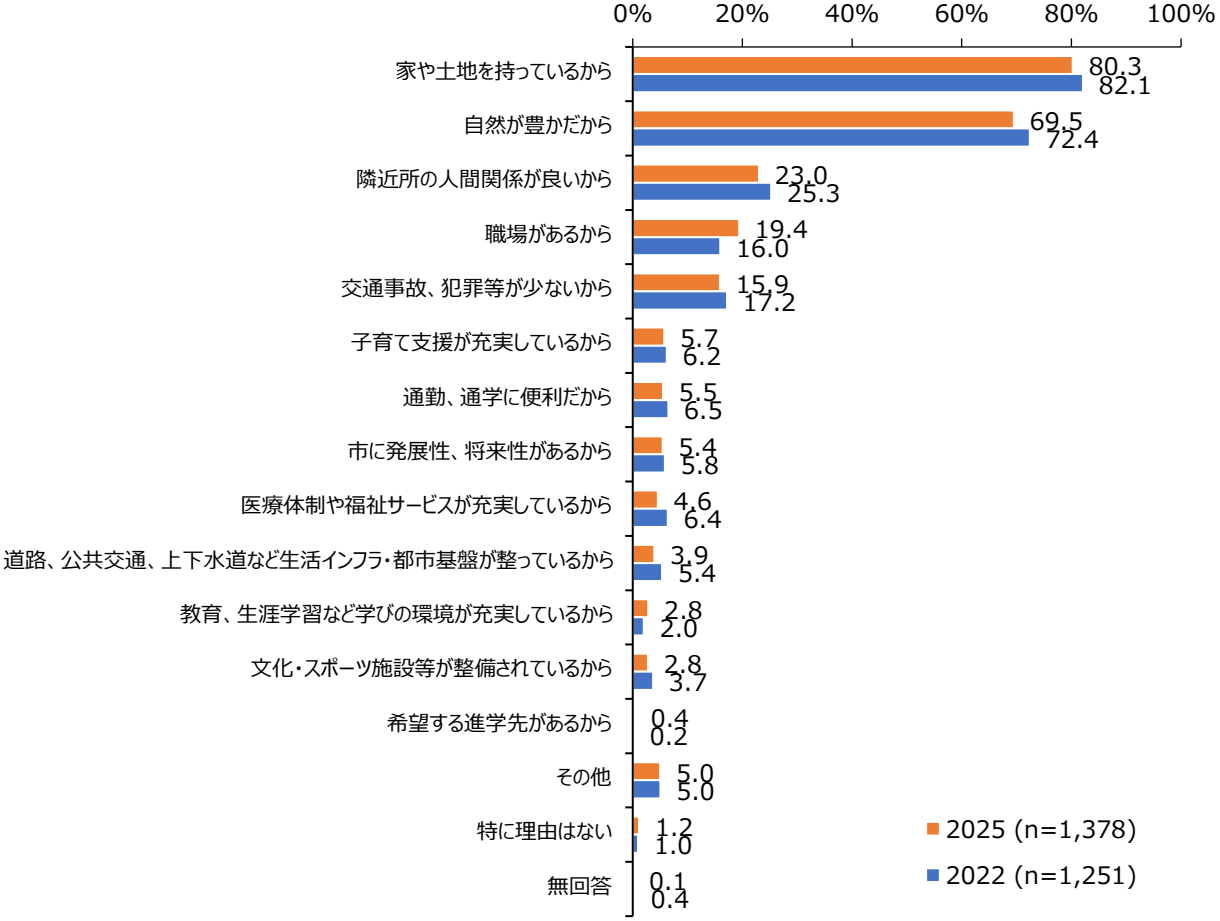

	n		%	
	2025 年	2022 年	2025 年	2022 年
家や土地を持っているから	1106	1,027	80.3	82.1
自然が豊かだから	958	906	69.5	72.4
隣近所の人間関係が良いから	317	316	23.0	25.3
職場があるから	267	200	19.4	16.0
交通事故、犯罪等が少ないから	219	215	15.9	17.2
子育て支援が充実しているから	79	78	5.7	6.2
通勤、通学に便利だから	76	81	5.5	6.5
市に発展性、将来性があるから	75	73	5.4	5.8
医療体制や福祉サービスが充実しているから	63	80	4.6	6.4
道路、公共交通、上下水道など生活インフラ・都市基盤が整っているから	54	67	3.9	5.4
教育、生涯学習など学びの環境が充実しているから	39	25	2.8	2.0
文化・スポーツ施設等が整備されているから	38	46	2.8	3.7
希望する進学先があるから	5	2	0.4	0.2
その他	69	63	5.0	5.0
特に理由はない	16	12	1.2	1.0
無回答	1	5	0.1	0.4

問 21　住み続けたいかわからない、転出したいと思う理由

【問 19 で「わからない」「できれば転出したい」「すぐにでも転出したい」を選択された方に伺います。】
北杜市に住み続けたいかわからない、転出したいと思う理由をご回答ください。（あてはまるものすべてに〇）

北杜市に住み続けたいかわからない、転出したいと思う理由（MA）

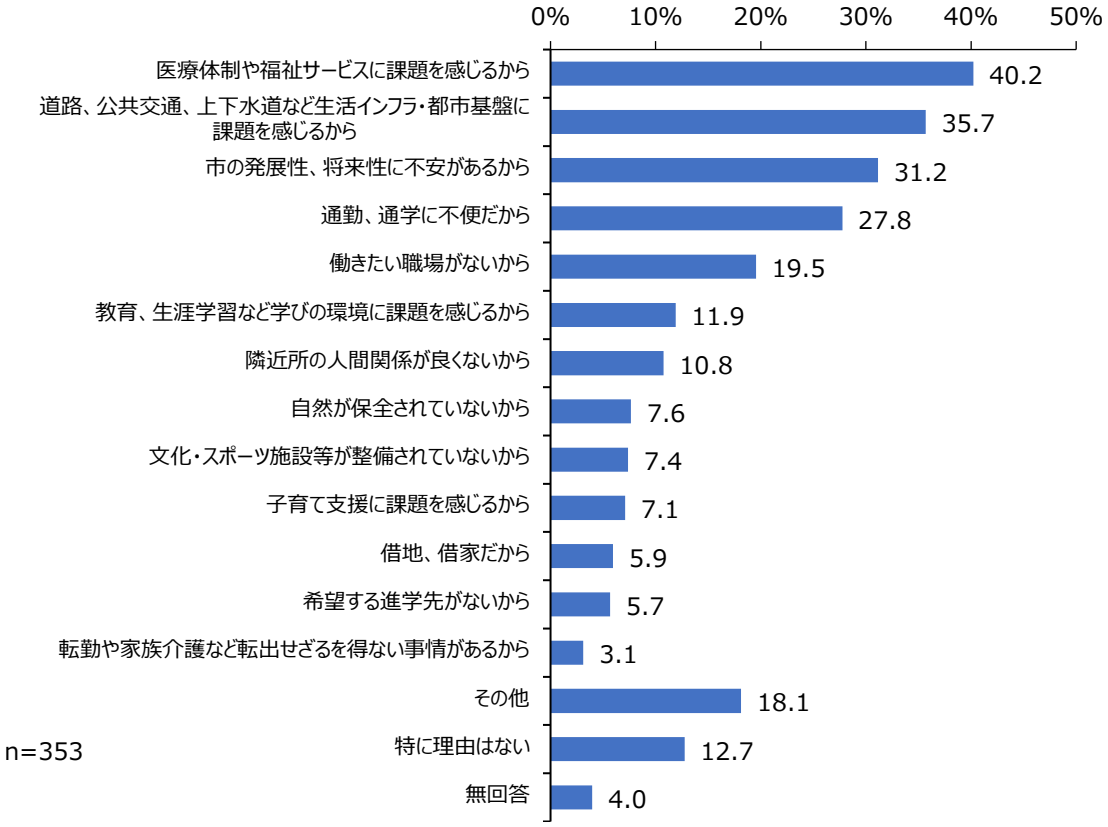

	n	%
医療体制や福祉サービスに課題を感じるから	142	40.2
道路、公共交通、上下水道など生活インフラ・都市基盤に課題を感じるから	126	35.7
市の発展性、将来性に不安があるから	110	31.2
通勤、通学に不便だから	98	27.8
働きたい職場がないから	69	19.5
教育、生涯学習など学びの環境に課題を感じるから	42	11.9
隣近所の人間関係が良くないから	38	10.8
自然が保全されていないから	27	7.6
文化・スポーツ施設等が整備されていないから	26	7.4
子育て支援に課題を感じるから	25	7.1
借地、借家だから	21	5.9
希望する進学先がないから	20	5.7
転勤や家族介護など転出せざるを得ない事情があるから	11	3.1
その他	64	18.1
特に理由はない	45	12.7
無回答	14	4.0

北杜市に住み続けたいかわからない、転出したいと思う理由（MA）_前回比較

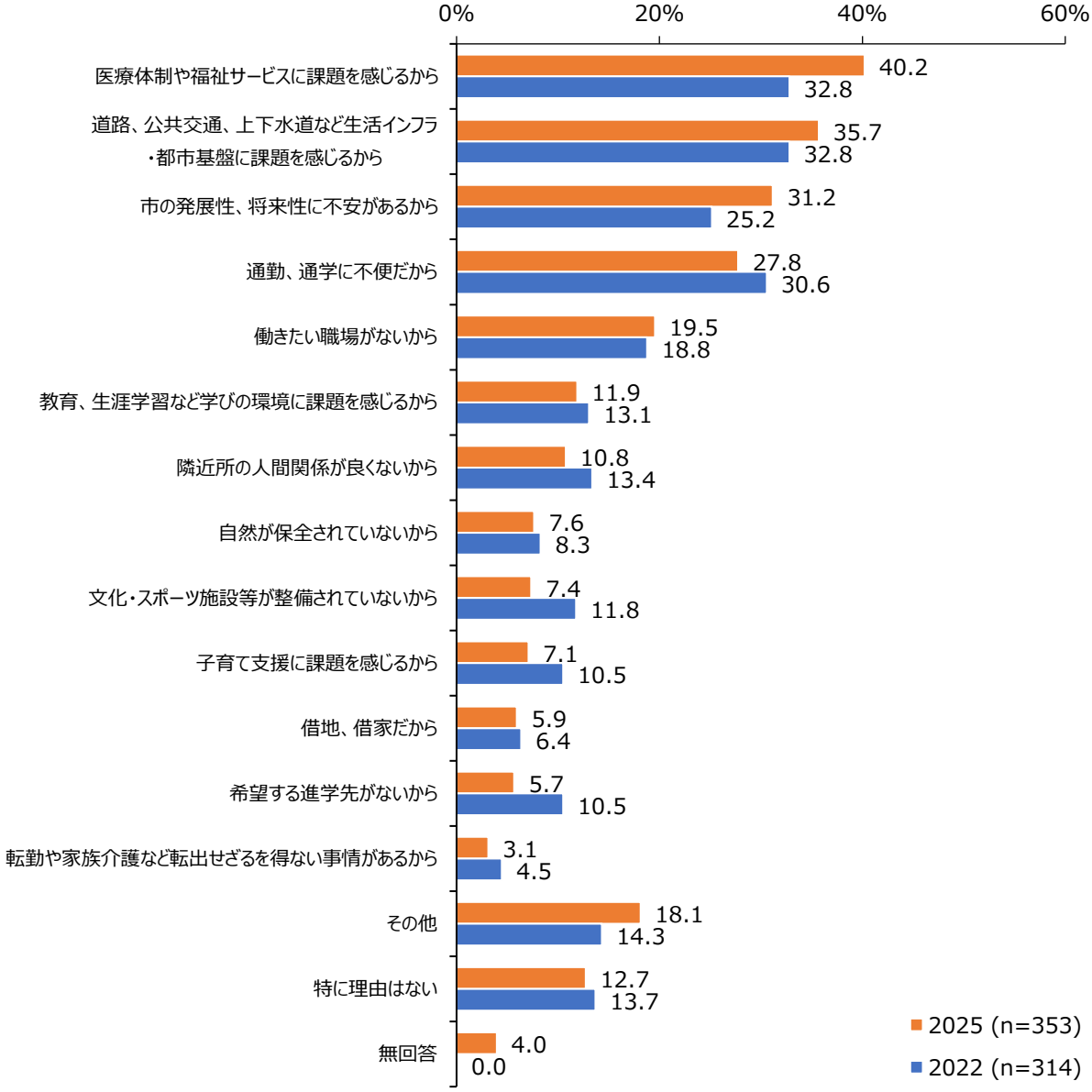

	n		%	
	2025 年	2022 年	2025 年	2022 年
医療体制や福祉サービスに課題を感じるから	142	103	40.2	32.8
道路、公共交通、上下水道など生活インフラ・都市基盤に課題を感じるから	126	103	35.7	32.8
市の発展性、将来性に不安があるから	110	79	31.2	25.2
通勤、通学に不便だから	98	96	27.8	30.6
働きたい職場がないから	69	59	19.5	18.8
教育、生涯学習など学びの環境に課題を感じるから	42	41	11.9	13.1
隣近所の人間関係が良くないから	38	42	10.8	13.4
自然が保全されていないから	27	26	7.6	8.3
文化・スポーツ施設等が整備されていないから	26	37	7.4	11.8
子育て支援に課題を感じるから	25	33	7.1	10.5
借地、借家だから	21	20	5.9	6.4
希望する進学先がないから	20	33	5.7	10.5
転勤や家族介護など転出せざるを得ない事情があるから	11	14	3.1	4.5
その他	64	45	18.1	14.3
特に理由はない	45	43	12.7	13.7
無回答	14	7	4.0	2.2

問 22　現在の幸福度

あなたは、現在どの程度幸せですか。「とても幸せ」を 10 点、「とても不幸」を 0 点として、ご記入ください。（1 つに〇）

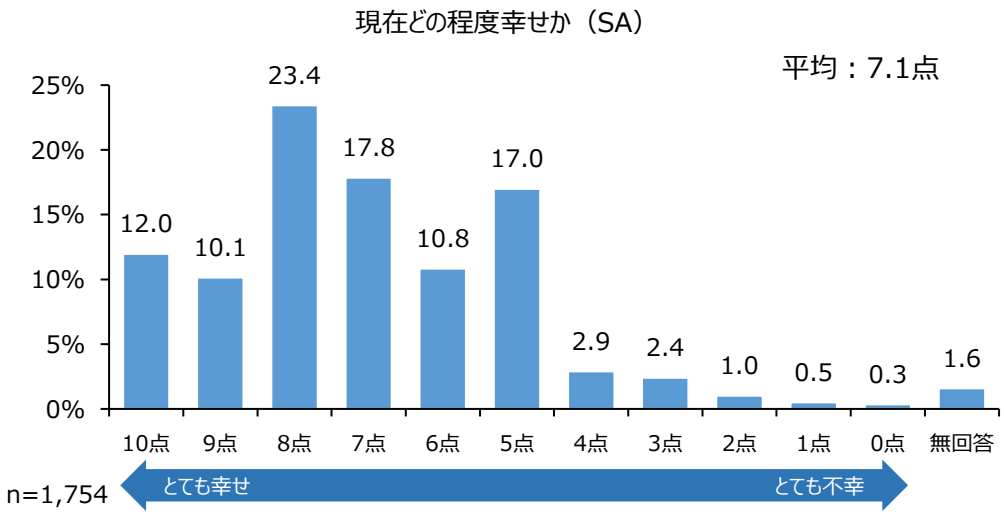

	n	%
10 点	210	12.0
9 点	178	10.1
8 点	411	23.4
7 点	313	17.8
6 点	190	10.8
5 点	298	17.0
4 点	51	2.9
3 点	42	2.4
2 点	18	1.0
1 点	9	0.5
0 点	6	0.3
無回答	28	1.6
	1,754	100.0

問 23　10 年後の幸福度

今から 10 年後、あなたはどの程度幸せだと思いますか。「とても幸せ」を 10 点、「とても不幸」を 0 点として、ご記入ください。（1 つに○）

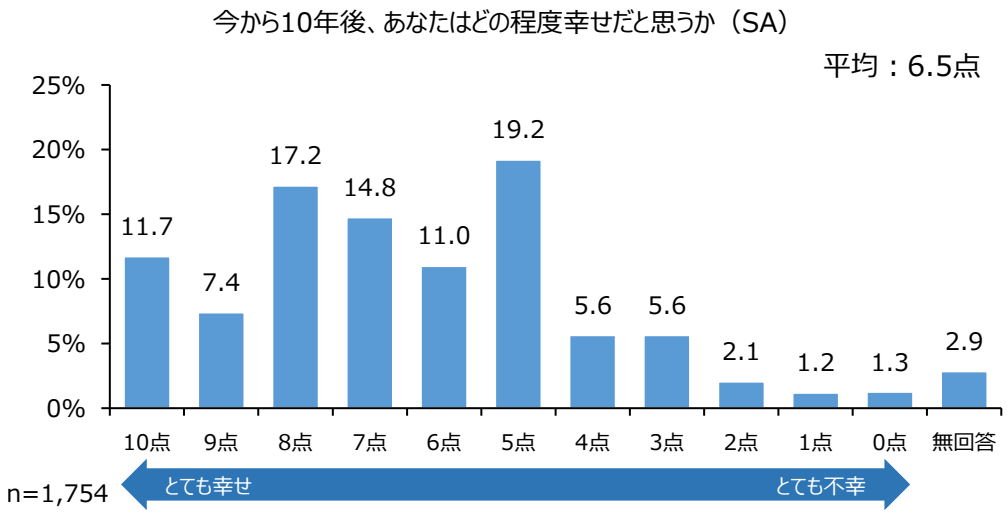

	n	%
10 点	206	11.7
9 点	130	7.4
8 点	302	17.2
7 点	259	14.8
6 点	193	11.0
5 点	337	19.2
4 点	99	5.6
3 点	99	5.6
2 点	36	2.1
1 点	21	1.2
0 点	22	1.3
無回答	50	2.9
	1,754	100.0

問 24　地域の暮らしの満足度

現在、あなたの住んでいる地域の暮らしにどの程度満足していますか。「とても満足」を 10 点、「とても不満」を 0 点として、ご記入ください。（1 つに○）

現在、あなたの住んでいる地域の暮らしにどの程度満足してるか（SA）

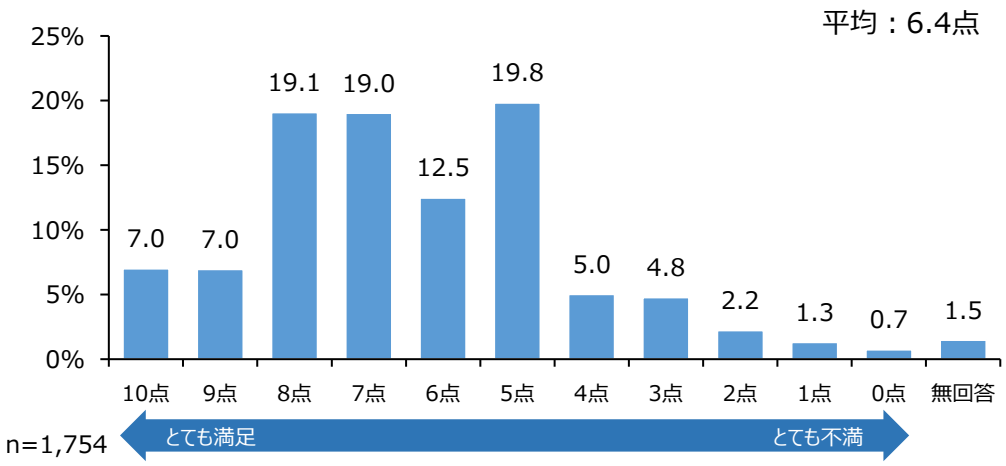

	n	%
10 点	123	7.0
9 点	122	7.0
8 点	335	19.1
7 点	334	19.0
6 点	219	12.5
5 点	348	19.8
4 点	88	5.0
3 点	84	4.8
2 点	39	2.2
1 点	23	1.3
0 点	13	0.7
無回答	26	1.5
	1,754	100.0

問 25　満足度・重要度

北杜市での暮らしについて、あなたはどの程度満足していますか、また、どの程度重要だと感じていますか。以下の全ての設問項目について、①満足度（５段階）、②重要度（３段階）のうち、それぞれあてはまると思うものそれぞれ１つに○をつけてください。

【満足度（項目別）】※各項目の平均値

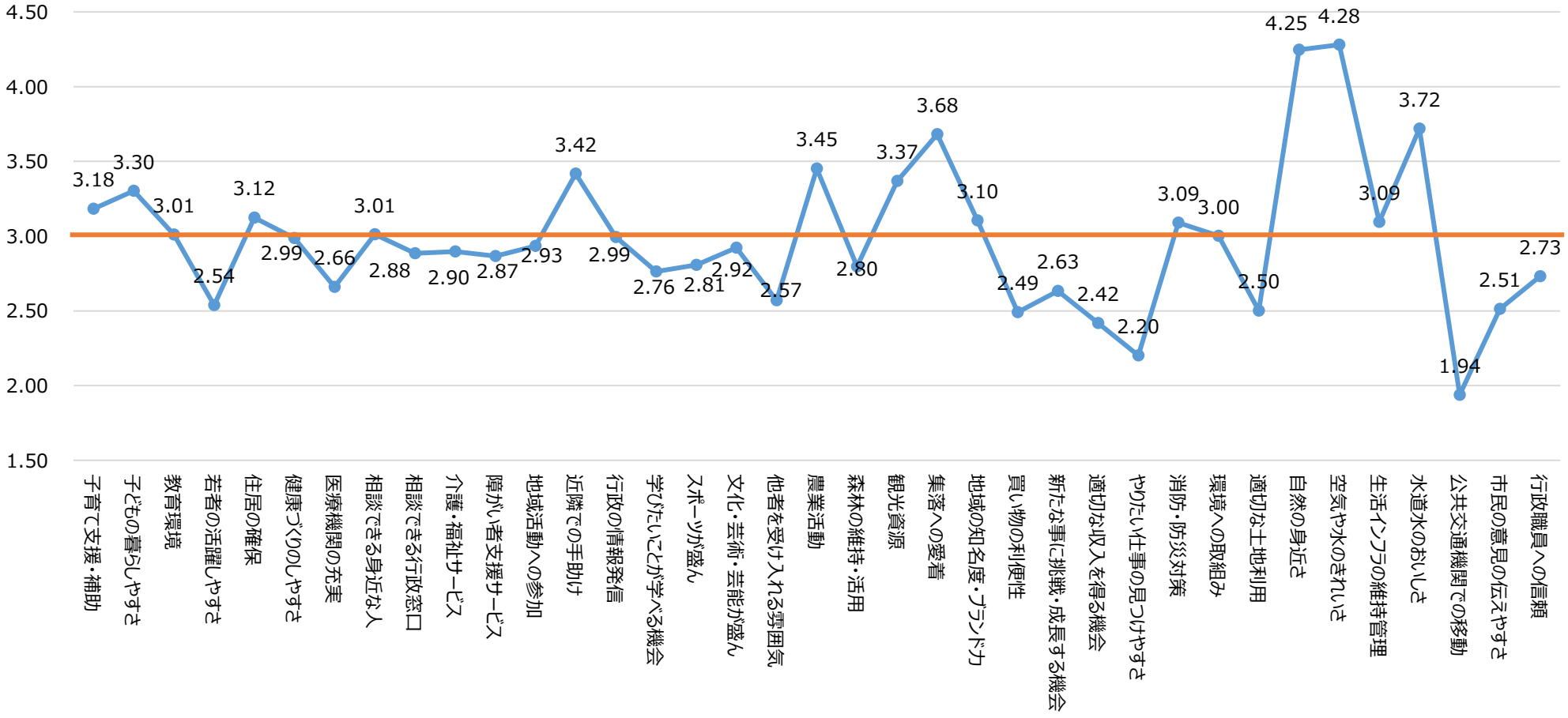

【満足度（項目別・年代別）】※各項目の平均値

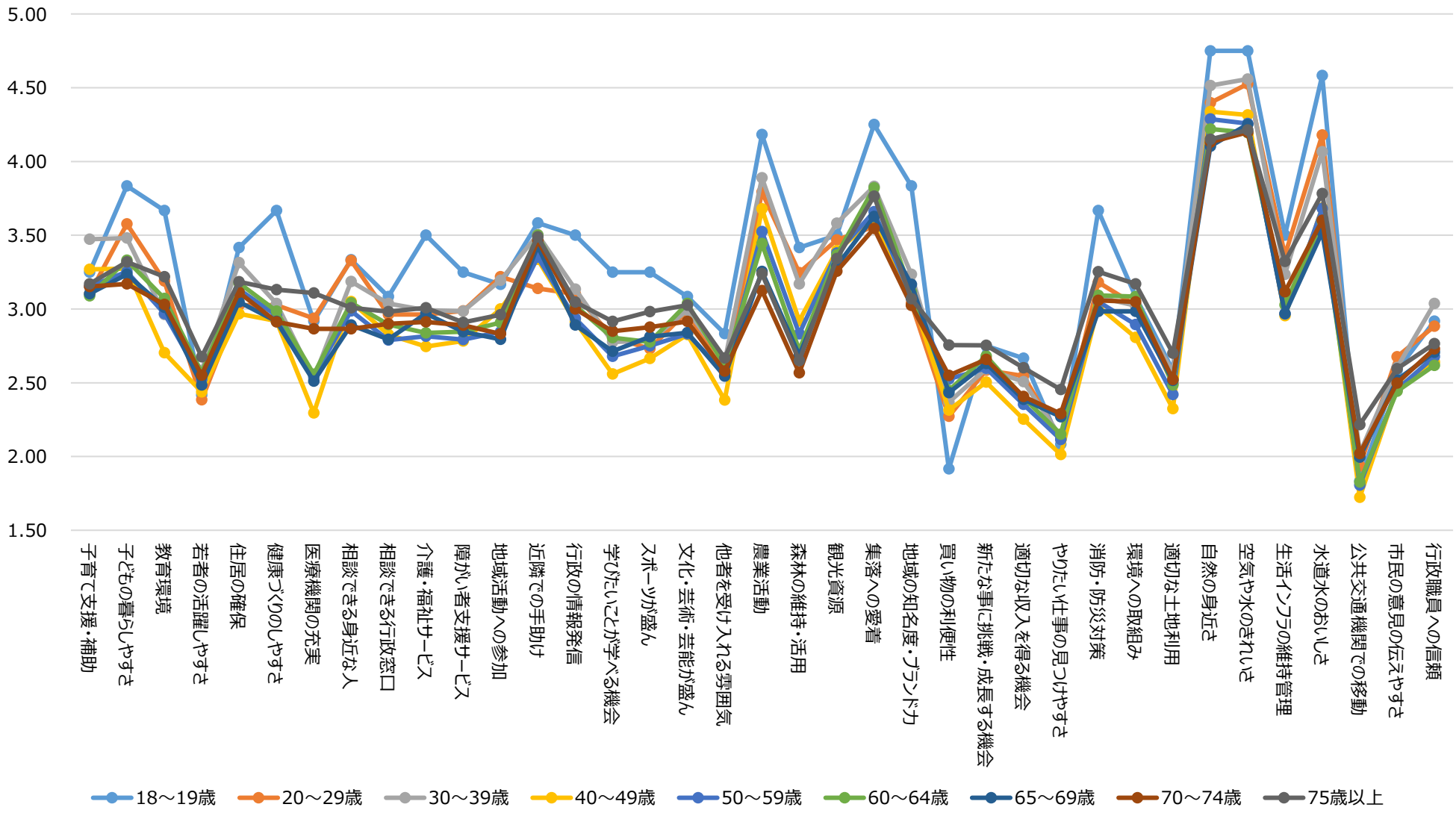

【地域に対する満足度・重要度】

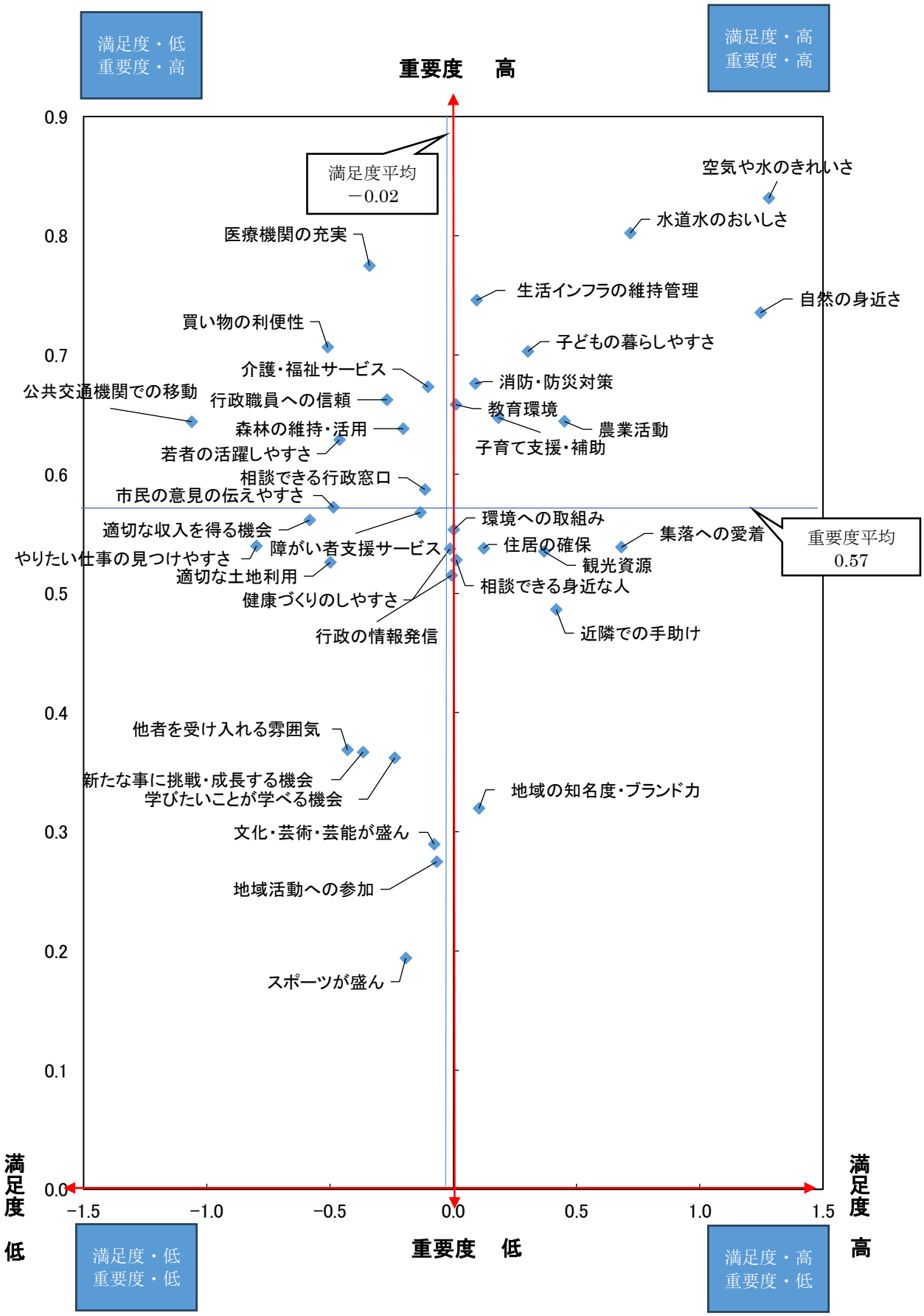

問 26　自由意見

北杜市での生活全般について何かご意見がありましたら、お書きください。

【寄せられた主な意見】

移住について

- 私は、移住して 10 年です。当地の美しい景色に魅了されました。美しい景色を保持することこそが観光であり、また温暖化の防止にも繋がると思います。北杜市というのは、都心の若者が「知る」町でもあります。人気です。もっと若者が移住し、子育てしやすい制度や補助の充実、短期でも住みやすい「住」の提供がされると良いと思います。農業を始める移住者が多くいます。空いている農地の情報も公になっていると良いと思います。移住して誰も知る人がいない場合でもすぐに始められる、また農業のノウハウが学べる場の提供など、地元の人とを繋げる場や知識を学ぶ講座など、市だからこそできる「場作り」があればと思います。また、ビジネスの観点でも小規模の生産者たちが北杜市ブランドとして都心へ販売できる流通を作るなど、生産するだけでなく販売するところまでを構築し、結果、当地で生活できる市となれば良いと思います。

- 北杜市の環境が良いところが好きで移住してきました。50 代で住み始めて、今は 70 代。移動手段や生活をしていくのが不安です。20 年近く北杜市に住んで、変化が感じられません。これからの北杜市政に大いに期待しています。

- 生まれながら住んでいる場所なので不満や不公平感は自分自身少ないと思う。しかし、移住者の方々の為の便宜（市のサービスなど）については様々あると思う。窓口相談などのサービスをより充実させて欲しい。新住民が積極的に地域に馴染めるような対策は必要。　　など

自然について

- 自然豊かで美味しい水と食材が手軽に手に入り、近隣の方も移住者が多いので理解ある方が多く、文化活動も活発に行われているので満足度は非常に高いです。一方で医療機関にはアクセスしづらいと感じており、市のホームページのデザインや検索性、災害時の情報発信の速度と経路、移住者の森林伐採・開拓などには課題も感じられます。

- 自然が豊かな環境に心惹かれて転職、転居してきました。今の生活には概ね満足していますが、引っ越しして 3 ヶ月の間にも森が切り倒されていくところをいくつか目撃していてとても悲しく心配しています。自然が豊かなことが北杜市の大きな魅力だと思っていますので、遠い未来にも自然を残していけるような行政を何卒よろしくお願いいたします。

- 自然が綺麗で空気、水が美味しく心が安らぐ場所だと居住して来て感じます。反面、日常の生活に不便さも感じます。人が住みやすい状態に特に若者が暮らしやすいように対策を考えて頂けると活気づいた北杜市になってもらいたいと心から願います。　　など

高齢者支援について

- 高齢化が進む中、移動手段が少なすぎるので買い物に行けない。今後、もっと若い人がいなくなるので、車がなくても買い物ができる環境を整えるべき。移動手段がないと免許の返納もできないので高齢者の事故も多くなる。
- 高齢者が北杜市で暮らすには車が絶対に必要です。まわりにも 80 代の方がいらっしゃいますが、運転が心配な所が見えてきました。とても難しい課題だと思われます。これから先どういう形で暮らしていけば良いのか、正直不安です。
- 高齢者、単身世帯が増えており、もしものときの支援や手続きなどのサービスを皆で考えていきたい。など

なお、寄せられたご意見をまとめると次のようになります。文字の大きさが単語の頻度の多さを示しているとともに、文字の色が単語の品詞を示しています。

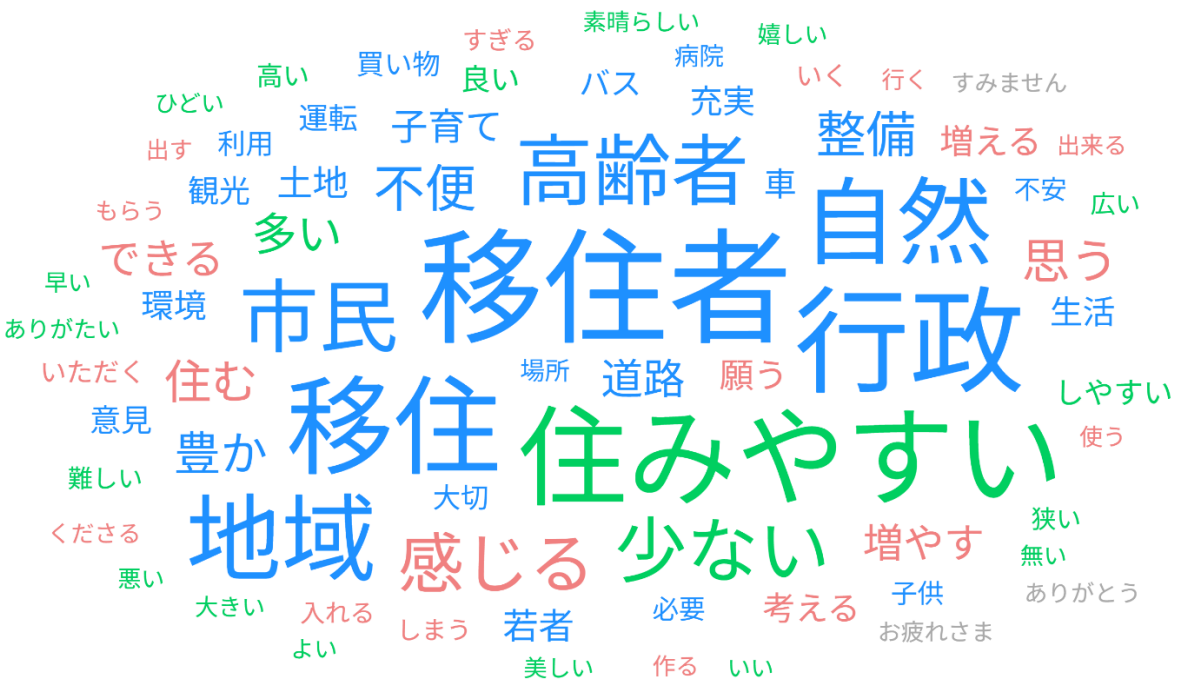

※ワードクラウドの「AI テキストマイニング」を使用して作成

また、次の図は、各単語の円が大きいほど頻度の多さを示しているとともに、関係性の強い単語同士で色別のネットワークを構築しています。

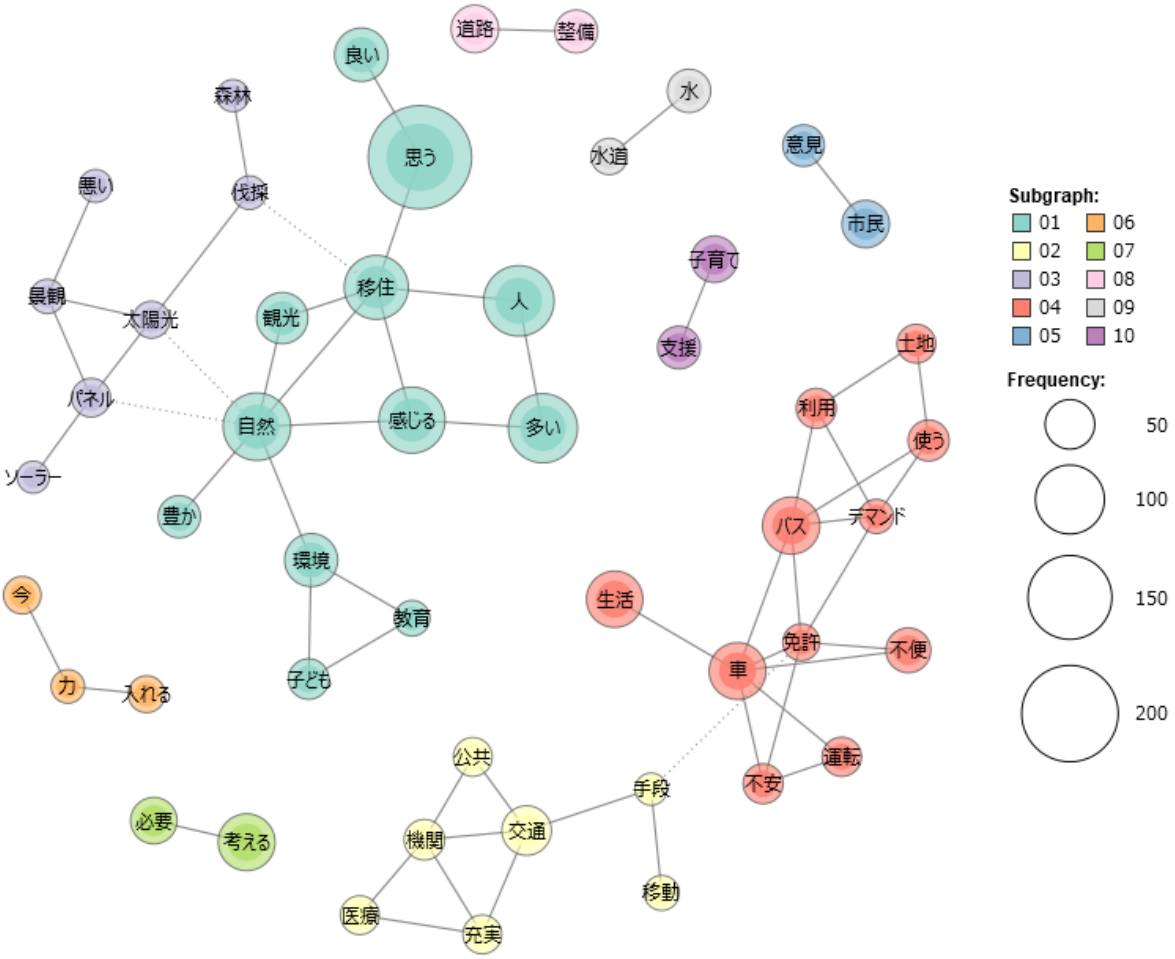

※フリーソフトウェアの KH Coder を使用して作成

第３部　調査結果（中学生･高校生）

問１　学年

あなたの学年をご回答ください。（１つに〇）

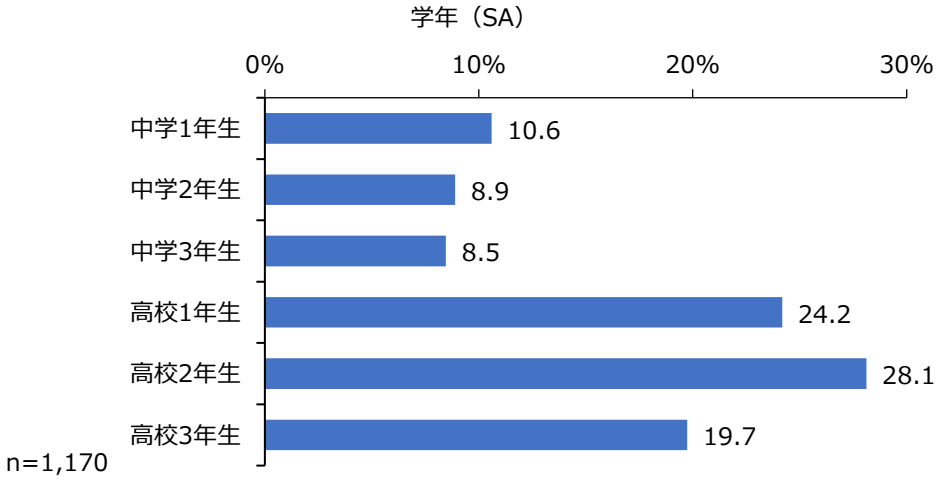

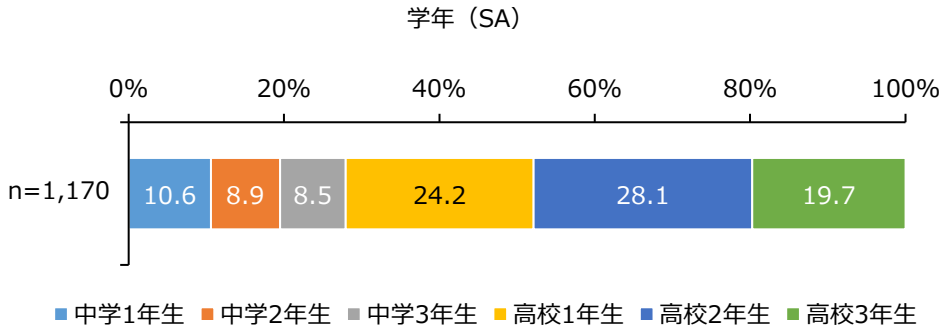

	n	%
中学１年生	124	10.6
中学２年生	104	8.9
中学３年生	99	8.5
高校１年生	283	24.2
高校２年生	329	28.1
高校３年生	231	19.7
	1,170	100.0

問 2　学校の種類

あなたの通学している学校は次のうちどれですか。（1 つに○）

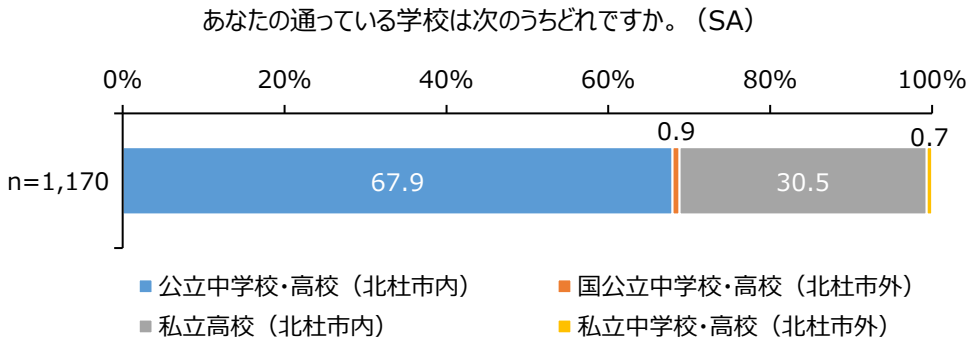

	n	%
公立中学校･高校（北杜市内）	795	67.9
国公立中学校･高校（北杜市外）	10	0.9
私立高校（北杜市内）	357	30.5
私立中学校･高校（北杜市外）	8	0.7
	1,170	100.0

問 3　性別

性別をご回答ください。（1 つに○）

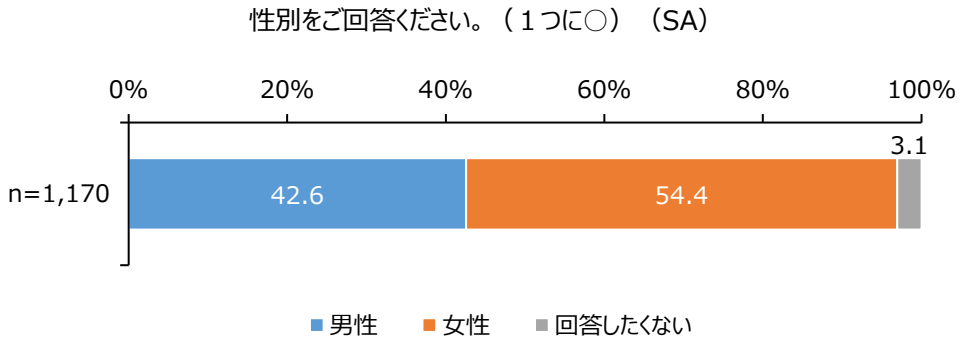

	n	%
男性	498	42.6
女性	636	54.4
回答したくない	36	3.1
	1,170	100.0

問４　居住地域

居住地域をご回答ください。（1 つに○）

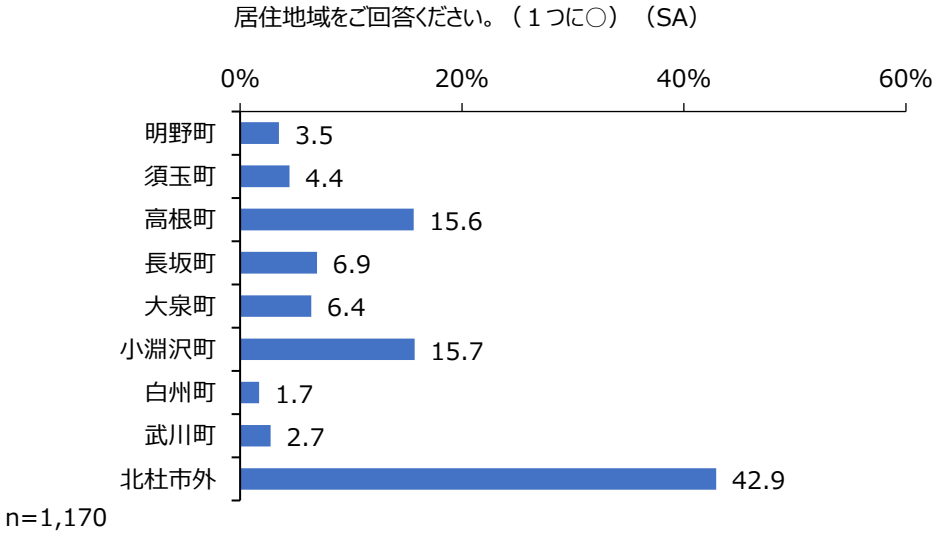

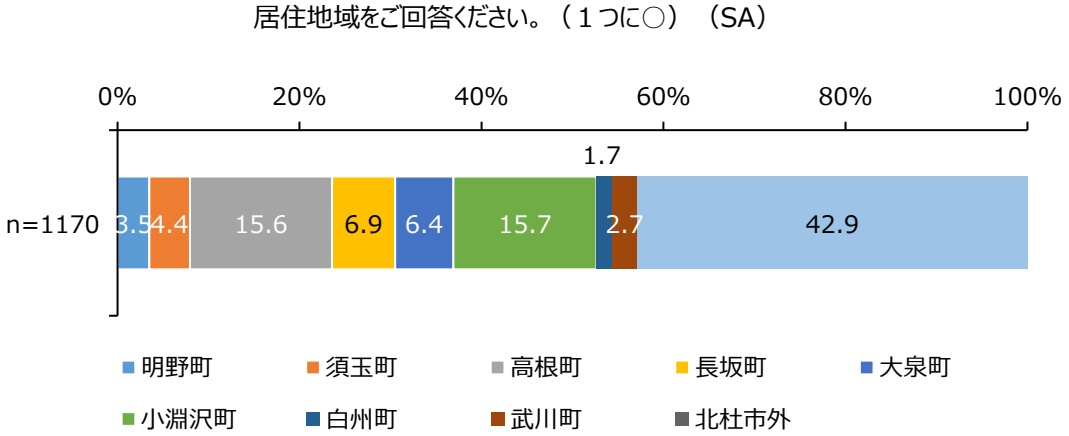

	n	%
明野町	41	3.5
須玉町	52	4.4
高根町	183	15.6
長坂町	81	6.9
大泉町	75	6.4
小淵沢町	184	15.7
白州町	20	1.7
武川町	32	2.7
北杜市外	502	42.9
	1,170	100.0

問 5　北杜市内外での居住経験

北杜市内外での居住経験をご回答ください。（1 つに○）

北杜市内外の居住経験をご回答ください。（１つに○）（SA）

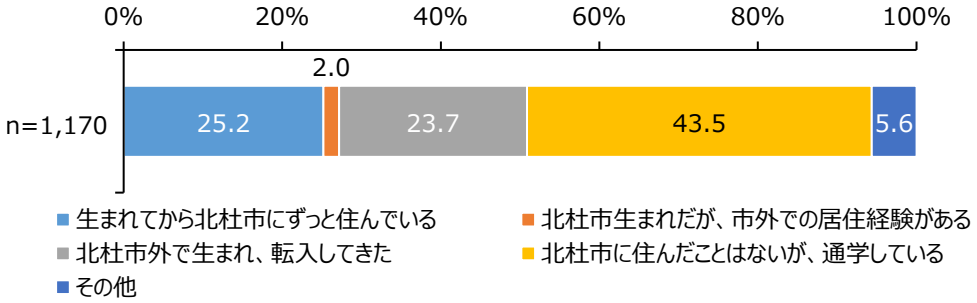

	n	%
生まれてから北杜市にずっと住んでいる	295	25.2
北杜市生まれだが、市外での居住経験がある	23	2.0
北杜市外で生まれ、転入してきた	277	23.7
北杜市に住んだことはないが、通学している	509	43.5
その他	66	5.6
	1,170	100.0

問 6　居住年数

北杜市に住んで何年になりますか。（1 つに○）

※居住年数は実際に生活した期間の合計年数をお答えください。

北杜市に住んで何年になりますか。（SA）

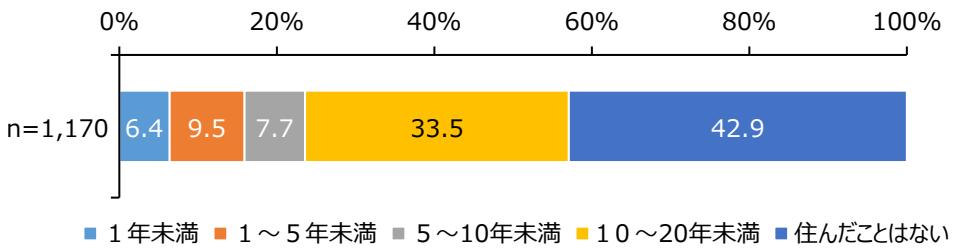

	n	%
１年未満	75	6.4
１～５年未満	111	9.5
５～10 年未満	90	7.7
１０～20 年未満	392	33.5
住んだことはない	502	42.9
	1,170	100.0

問 7　住まいの形態

住まいの形態は、次のうちどれですか。（1 つに○）

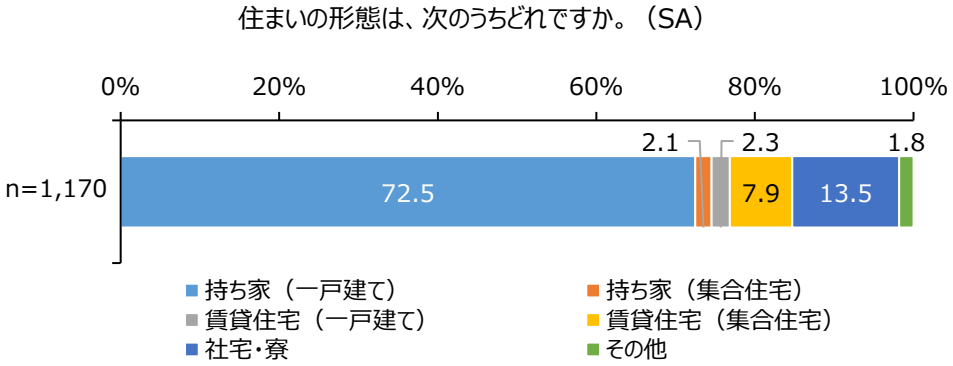

	n	%
持ち家（一戸建て）	848	72.5
持ち家（集合住宅）	24	2.1
賃貸住宅（一戸建て）	27	2.3
賃貸住宅（集合住宅）	92	7.9
社宅・寮	158	13.5
その他	21	1.8
	1,170	100.0

問 8　家族構成

ご家族の構成をお答えください。（1 つに〇）

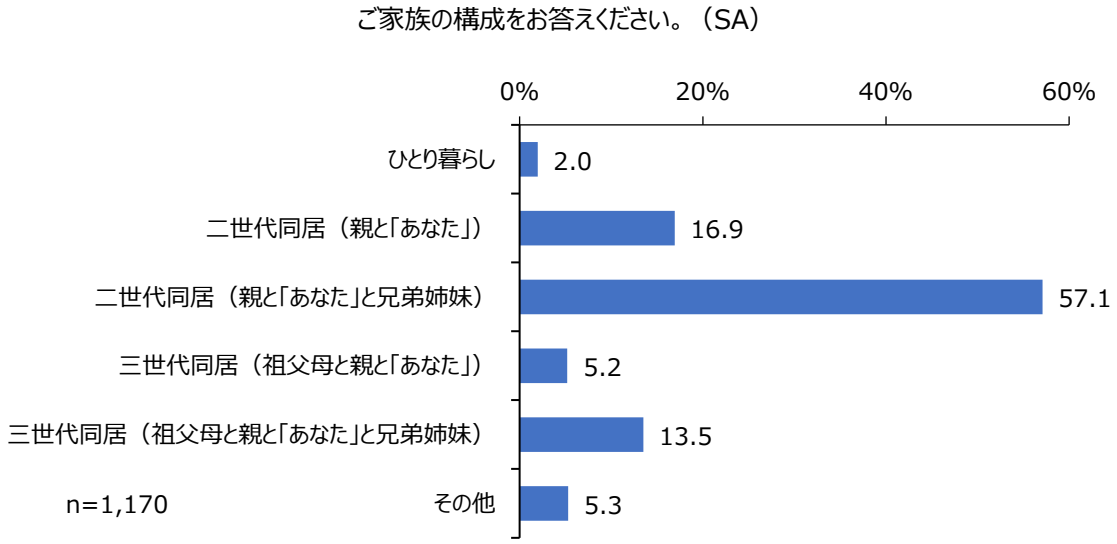

	n	%
ひとり暮らし	23	2.0
二世代同居（親と「あなた」）	198	16.9
二世代同居（親と「あなた」と兄弟姉妹）	668	57.1
三世代同居（祖父母と親と「あなた」）	61	5.2
三世代同居（祖父母と親と「あなた」と兄弟姉妹）	158	13.5
その他	62	5.3
	1,170	100.0

問 9　現在の北杜市の住み良さ

現在の北杜市（お住まいの地域）の住み良さをどのように感じていますか。（1 つに〇）
※市外にお住いの方は、通学や学校生活の中で感じている北杜市の印象についてお答えください。

現在の北杜市（お住まいの地域）の住み良さをどのように感じていますか。（SA）

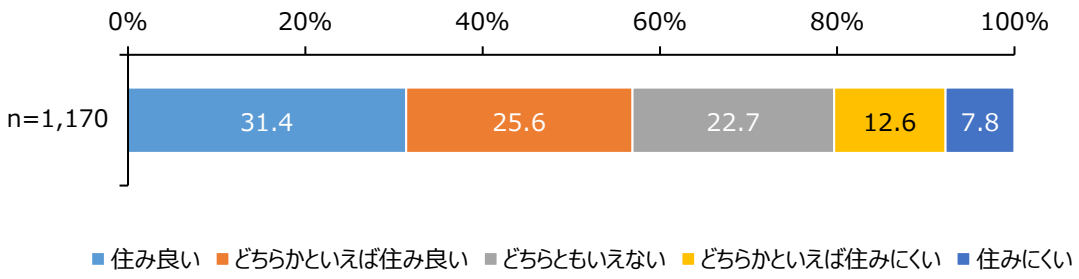

	n	%
住み良い	367	31.4
どちらかといえば住み良い	299	25.6
どちらともいえない	266	22.7
どちらかといえば住みにくい	147	12.6
住みにくい	91	7.8
	1,170	100.0

問 10　誇れるまちか

北杜市は他の地域の人たちに誇れるまちですか。（1 つに〇）

北杜市は他の地域の人たちに誇れるまちですか。（SA）

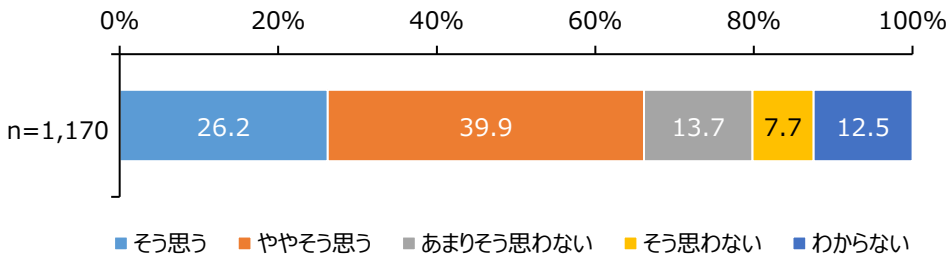

	n	%
そう思う	307	26.2
ややそう思う	467	39.9
あまりそう思わない	160	13.7
そう思わない	90	7.7
わからない	146	12.5
	1,170	100.0

問 11　住み続けたいまたは住んでみたいか

あなたは北杜市に住み続けたい（大学等への進学や就職により北杜市以外の場所に一度住むことになっても、将来的に北杜市に戻ってきて住みたい）、または住んでみたいと思いますか。（１つに○）

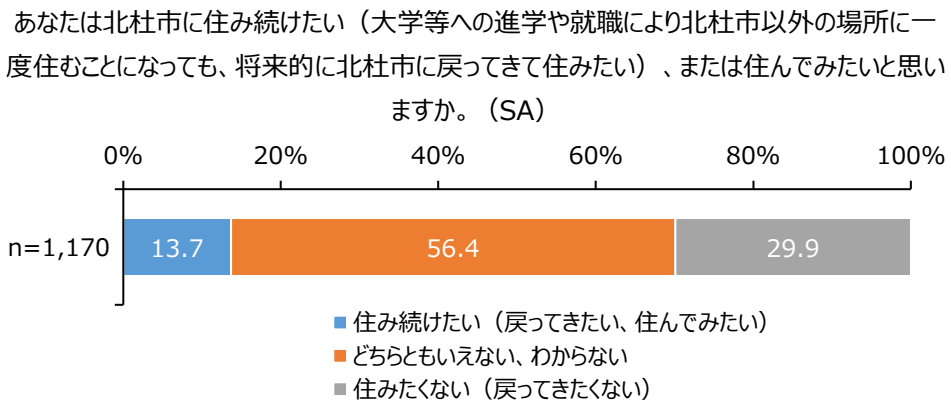

	n	%
住み続けたい（戻ってきたい、住んでみたい）	160	13.7
どちらともいえない、わからない	660	56.4
住みたくない（戻ってきたくない）	350	29.9
	1,170	100.0

問 12　どんなまちであれば住み続けたい、住んでみたいか

あなたは、北杜市がどんなまちであれば、住み続けたい（戻ってきたい）、または住んでみたいと思いますか。（あてはまるものすべてに〇）

あなたは、北杜市がどんなまちであれば、住み続けたい（戻ってきたい）、または住んでみたいと思いますか。
（MA）

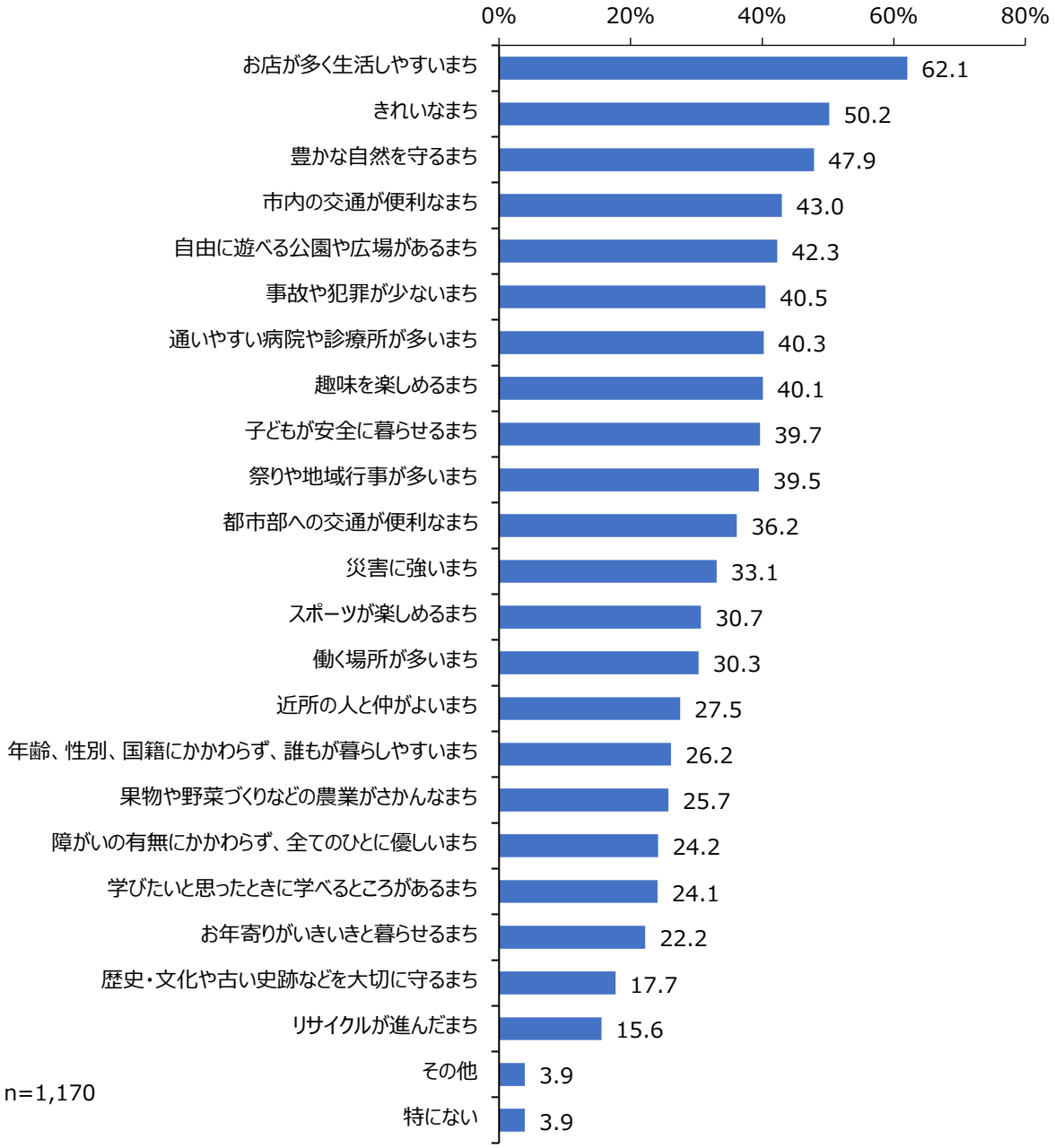

	n	%
お店が多く生活しやすいまち	726	62.1
きれいなまち	587	50.2
豊かな自然を守るまち	560	47.9
市内の交通が便利なまち	503	43.0
自由に遊べる公園や広場があるまち	495	42.3
事故や犯罪が少ないまち	474	40.5
通いやすい病院や診療所が多いまち	471	40.3
趣味を楽しめるまち	469	40.1
子どもが安全に暮らせるまち	464	39.7
祭りや地域行事が多いまち	462	39.5
都市部への交通が便利なまち	423	36.2
災害に強いまち	387	33.1
スポーツが楽しめるまち	359	30.7
働く場所が多いまち	355	30.3
近所の人と仲がよいまち	322	27.5
年齢、性別、国籍にかかわらず、誰もが暮らしやすいまち	306	26.2
果物や野菜づくりなどの農業がさかんなまち	301	25.7
障がいの有無にかかわらず、全てのひとに優しいまち	283	24.2
学びたいと思ったときに学べるところがあるまち	282	24.1
お年寄りがいきいきと暮らせるまち	260	22.2
歴史・文化や古い史跡などを大切に守るまち	207	17.7
リサイクルが進んだまち	182	15.6
その他	46	3.9
特にない	46	3.9

問 13　現在の幸福度

あなたは、現在どの程度幸せですか。「とても幸せ」を 10 点、「とても不幸」を 0 点として、ご記入ください。（1 つに○）

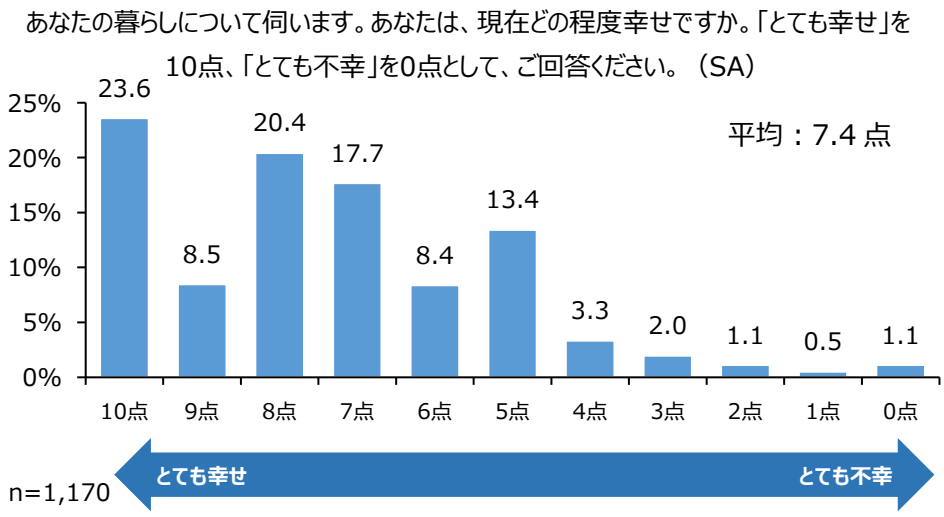

	n	%
10 点	276	23.6
9 点	99	8.5
8 点	239	20.4
7 点	207	17.7
6 点	98	8.4
5 点	157	13.4
4 点	39	3.3
3 点	23	2.0
2 点	13	1.1
1 点	6	0.5
0 点	13	1.1
	1,170	100.0

問 14　10 年後の幸福度

今から 10 年後、あなたはどの程度幸せだと思いますか。「とても幸せ」を 10 点、「とても不幸」を 0 点として、ご記入ください。（1 つに○）

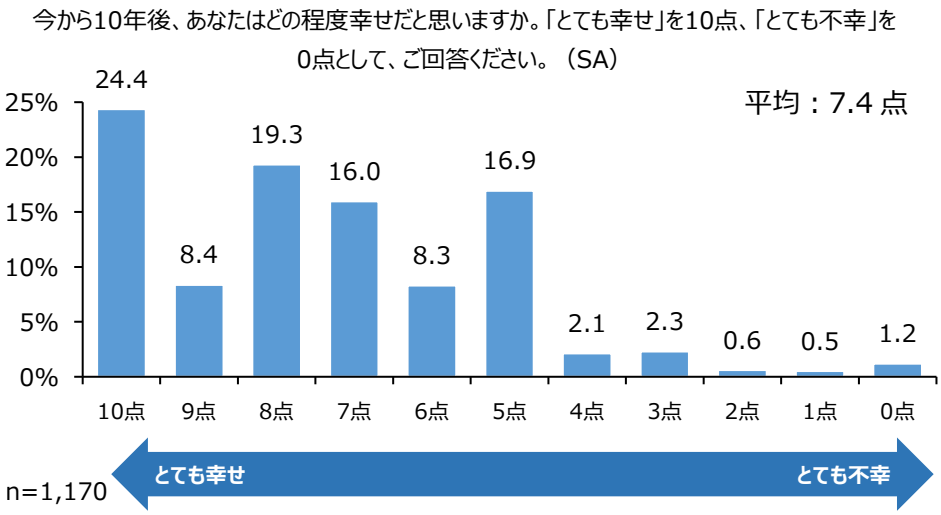

	n	%
10 点	285	24.4
9 点	98	8.4
8 点	226	19.3
7 点	187	16.0
6 点	97	8.3
5 点	198	16.9
4 点	25	2.1
3 点	27	2.3
2 点	7	0.6
1 点	6	0.5
0 点	14	1.2
	1,170	100.0

問 15　地域の暮らしの満足度

現在、あなたの住んでいる地域の暮らしにどの程度満足していますか。「とても満足」を 10 点、「とても不満」を 0 点として、ご記入ください。（1 つに○）

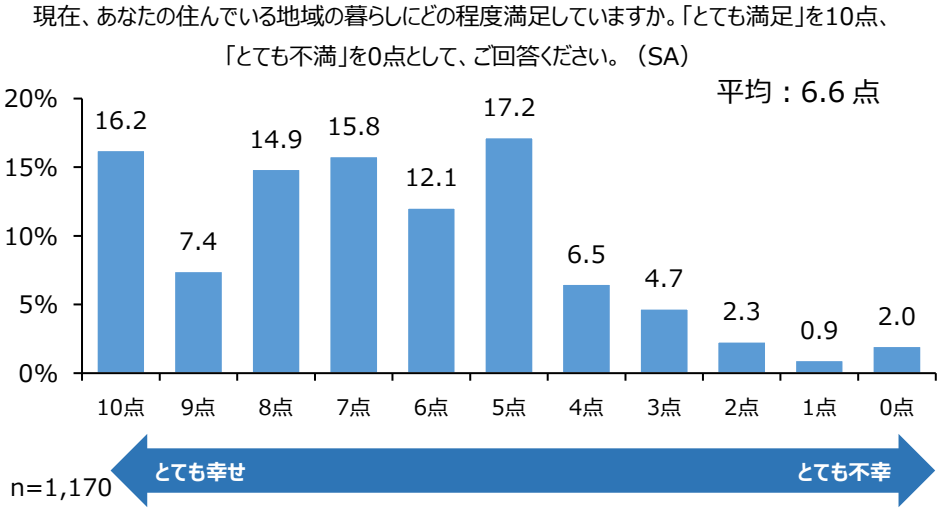

	n	%
10 点	190	16.2
9 点	87	7.4
8 点	174	14.9
7 点	185	15.8
6 点	141	12.1
5 点	201	17.2
4 点	76	6.5
3 点	55	4.7
2 点	27	2.3
1 点	11	0.9
0 点	23	2.0
	1,170	100.0

問 16　満足度・重要度

北杜市での暮らしについて、あなたはどの程度満足していますか、また、どの程度重要だと感じていますか。以下の全ての設問項目について、①満足度（５段階）、②重要度（３段階）のうち、それぞれあてはまると思うものそれぞれ１つに○をつけてください。

※市外にお住いの方は、通学や学校生活の中で感じている北杜市の印象についてお答えください。

【満足度（項目別）】※各項目の平均値

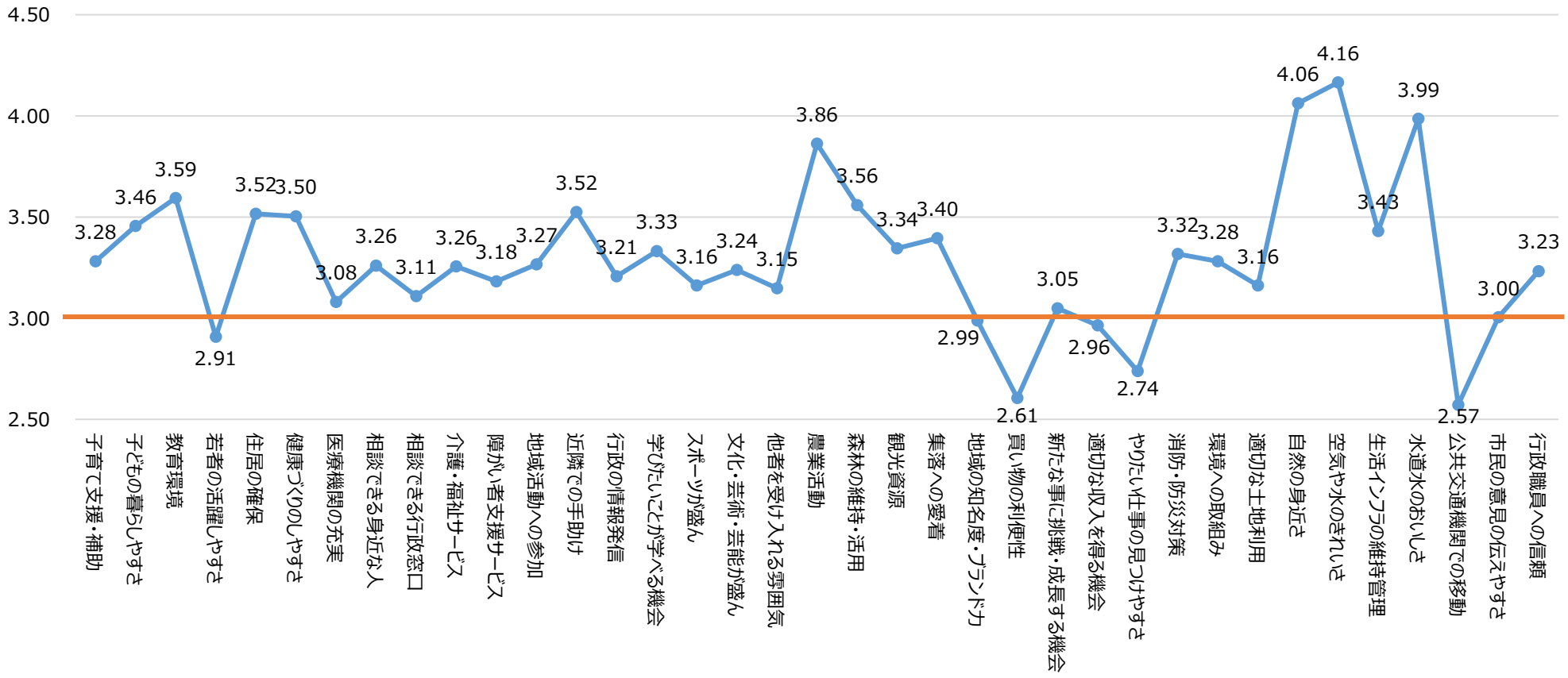

【満足度（項目別・学年別）】※各項目の平均値

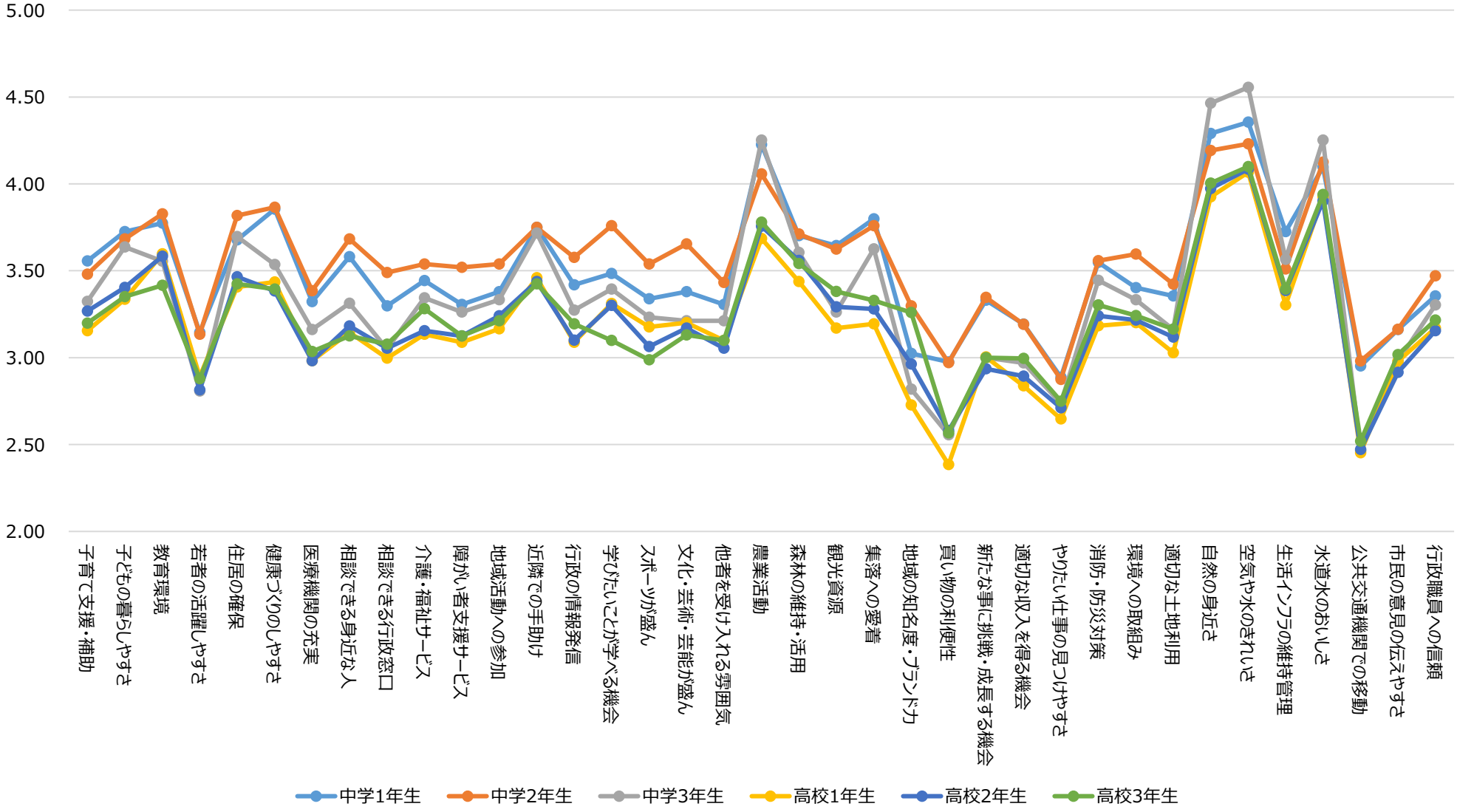

【地域に対する満足度・重要度】

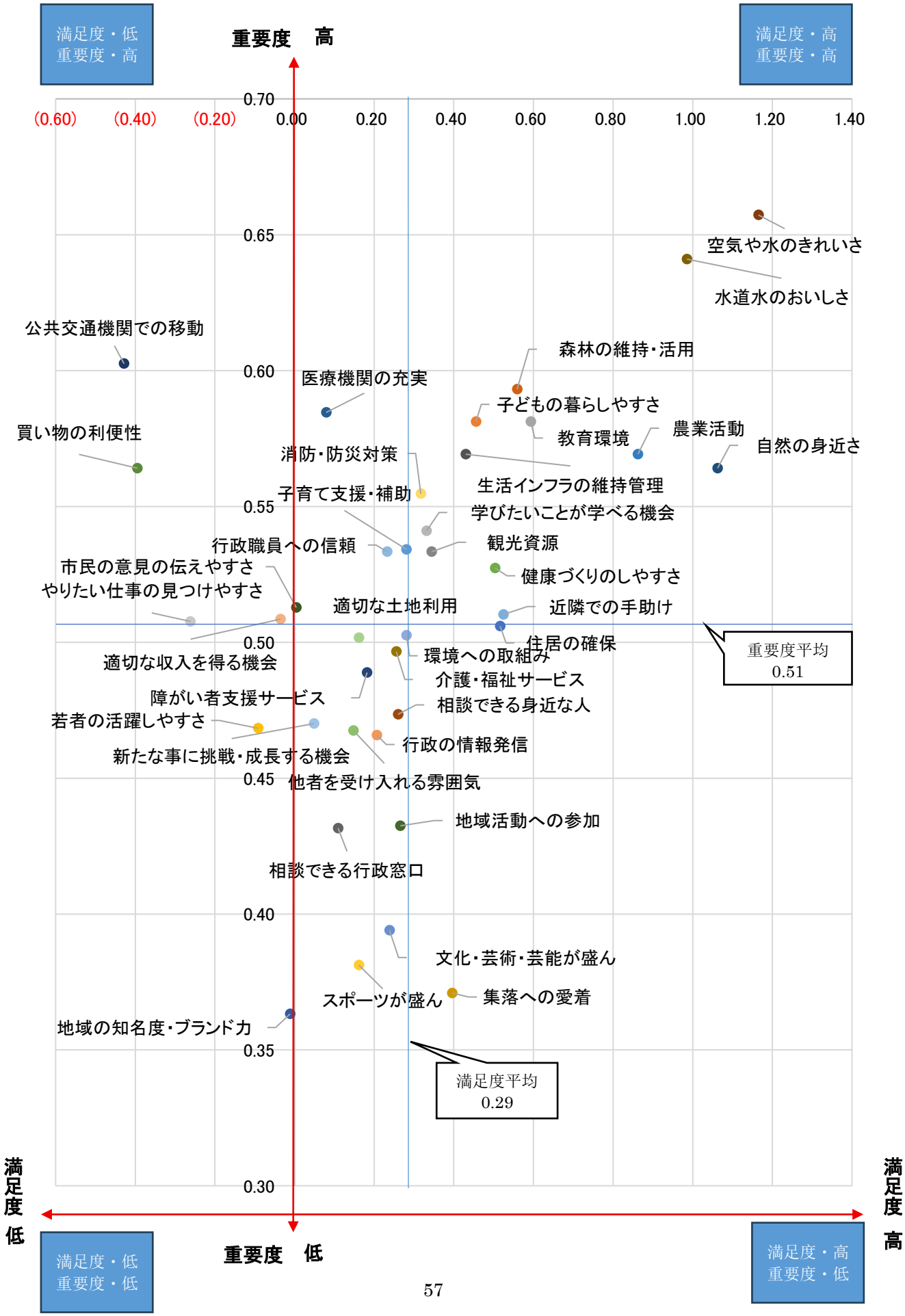

問 17　自由意見

北杜市での生活全般について何かご意見がありましたら、お書きください。

【寄せられた主な意見】

公共交通機関について

- 学校やお店までが遠い。公共交通機関が少ない。デマンドバスや市民バスを休日も運営して欲しい。
- 市民バスで行くことのできる図書館（須玉、高根、長坂）の休館日が同じ日になっていて、図書館を利用したくてもどこも使えない日があるので、休館日を分けて図書館を運営して欲しいです。
- 駅から近くても全く電車が来なくてほとんど乗れないから、気軽に乗ってどっか行きたいという感じです。バスも同じ感じです。　　など

居場所について

- 子供の遊び場が少ない。交通が不便・買い物ができるスーパーが小淵沢駅近くにあればいい。地域の人が優しくない。若者があまり楽しめないまち。高齢者ばかりではなく、若者向けのお店などがあってほしい。もっと移住者を快く受け入れて欲しい。
- 10 代から 30 代くらいまでの年齢層が楽しめるものがないから若者が市外、県外に流出すると思うのでそのくらいの年代の人が楽しめるものを作って欲しい。
- 放課後の居場所が欲しい。　　など

なお、寄せられたご意見をまとめると次のようになります。文字の大きさが単語の頻度の多さを示しているとともに、文字の色が単語の品詞を示しています。

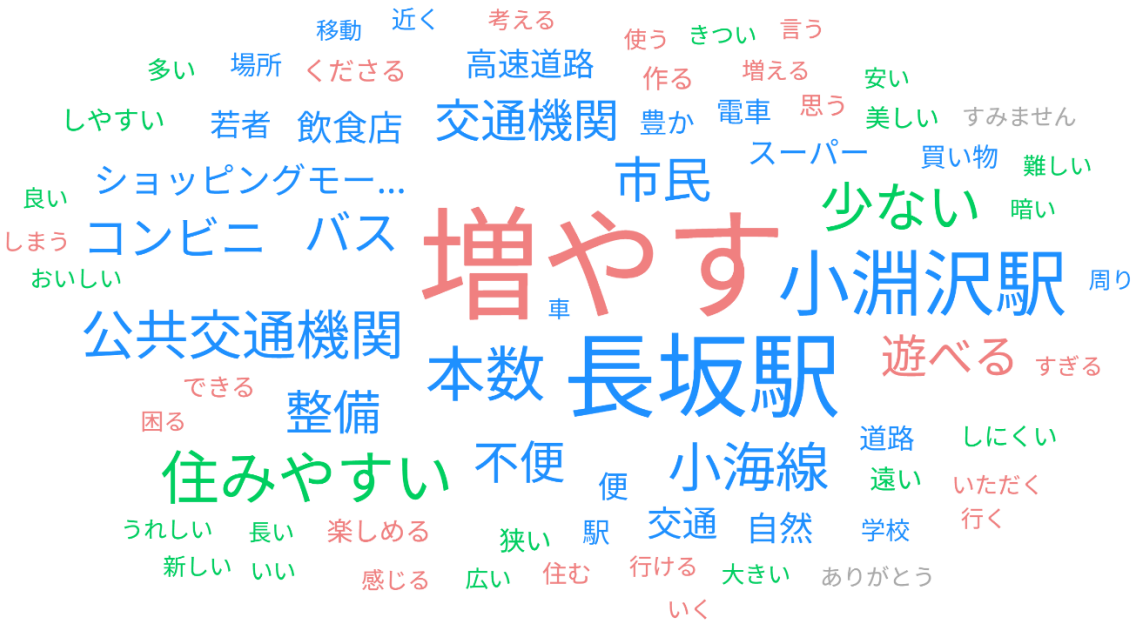

※ワードクラウドの「AI テキストマイニング」を使用して作成

また、次の図は、各単語の円が大きいほど頻度の多さを示しているとともに、関係性の強い単語同士で色別のネットワークを構築しています。

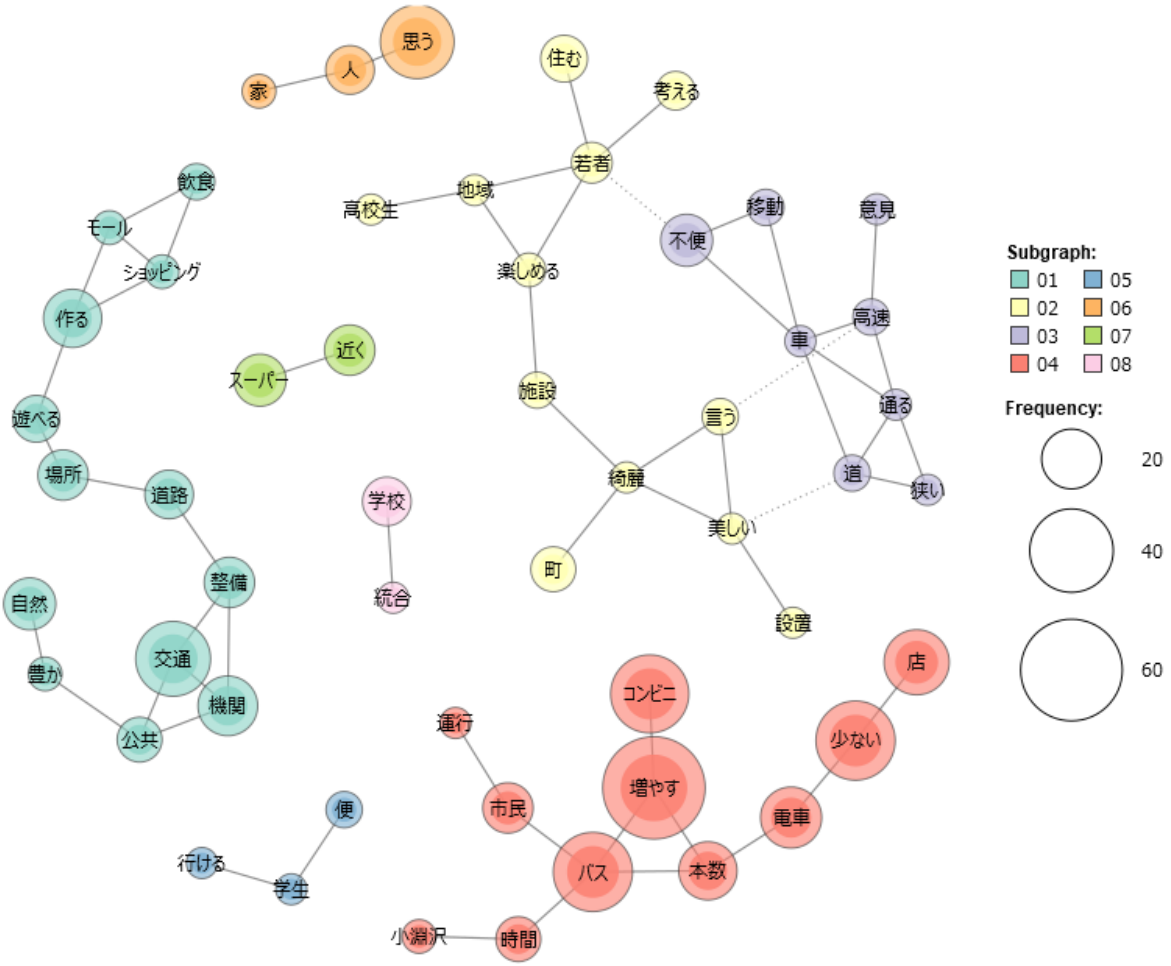

※フリーソフトウェアの KH Coder を使用して作成